



Wirtschaftslage regional - national - global

3. Oktober 2024, Wirtschaftsempfang WKO Braunau

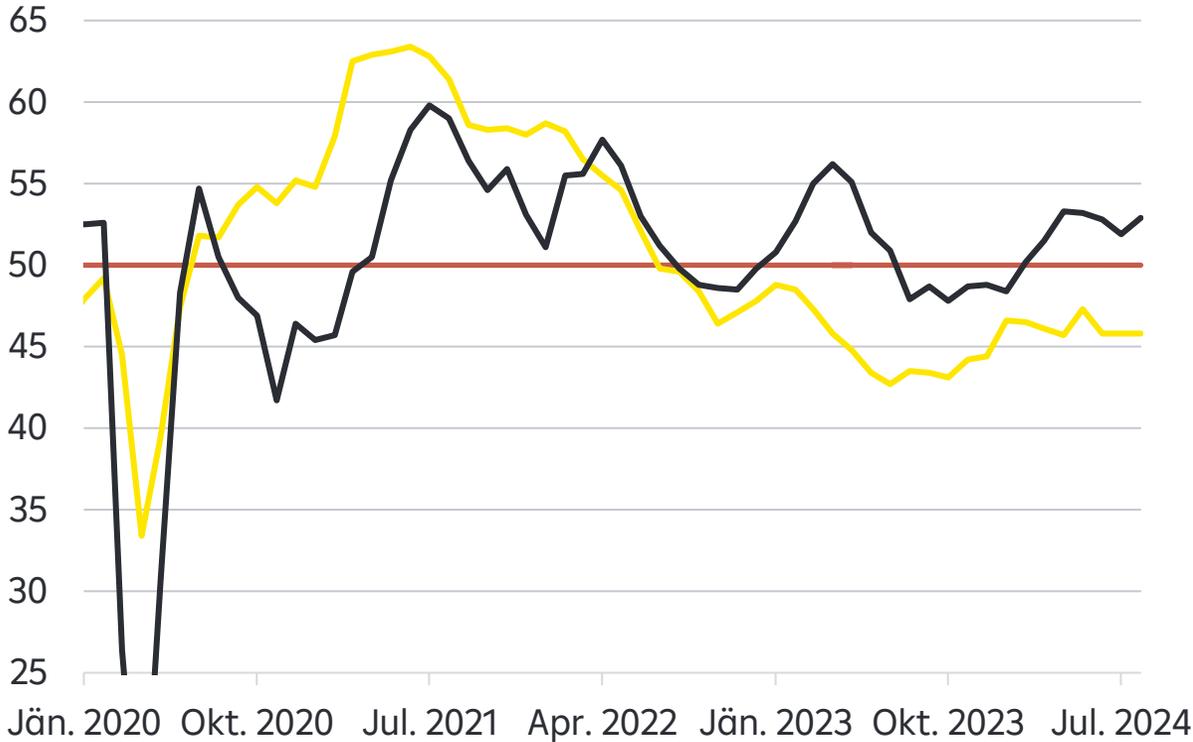
Gunter Deuber, Chefökonom, Bereichsleiter Volkswirtschaft und Finanzanalyse

Raiffeisen Research, Raiffeisen Bank International AG, Wien

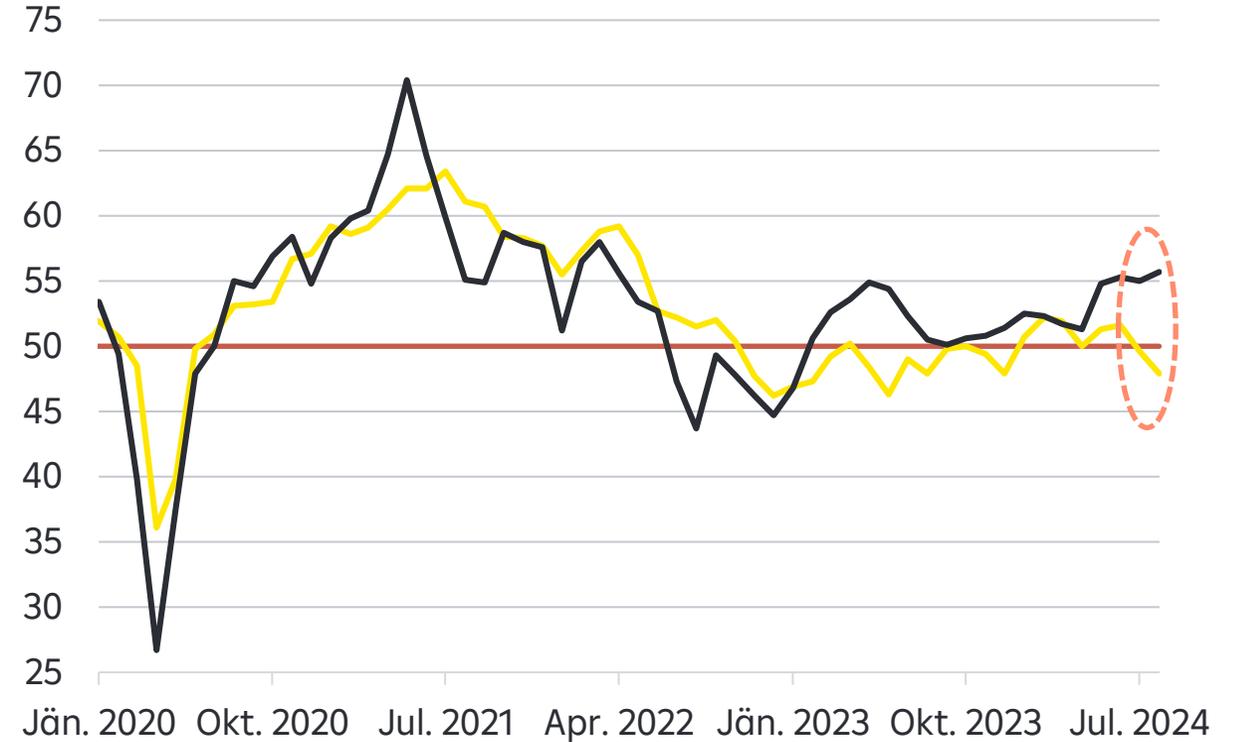


Vorlaufindikatoren Eurozone & USA: Schwieriges externes Umfeld

 Eurozone



 USA

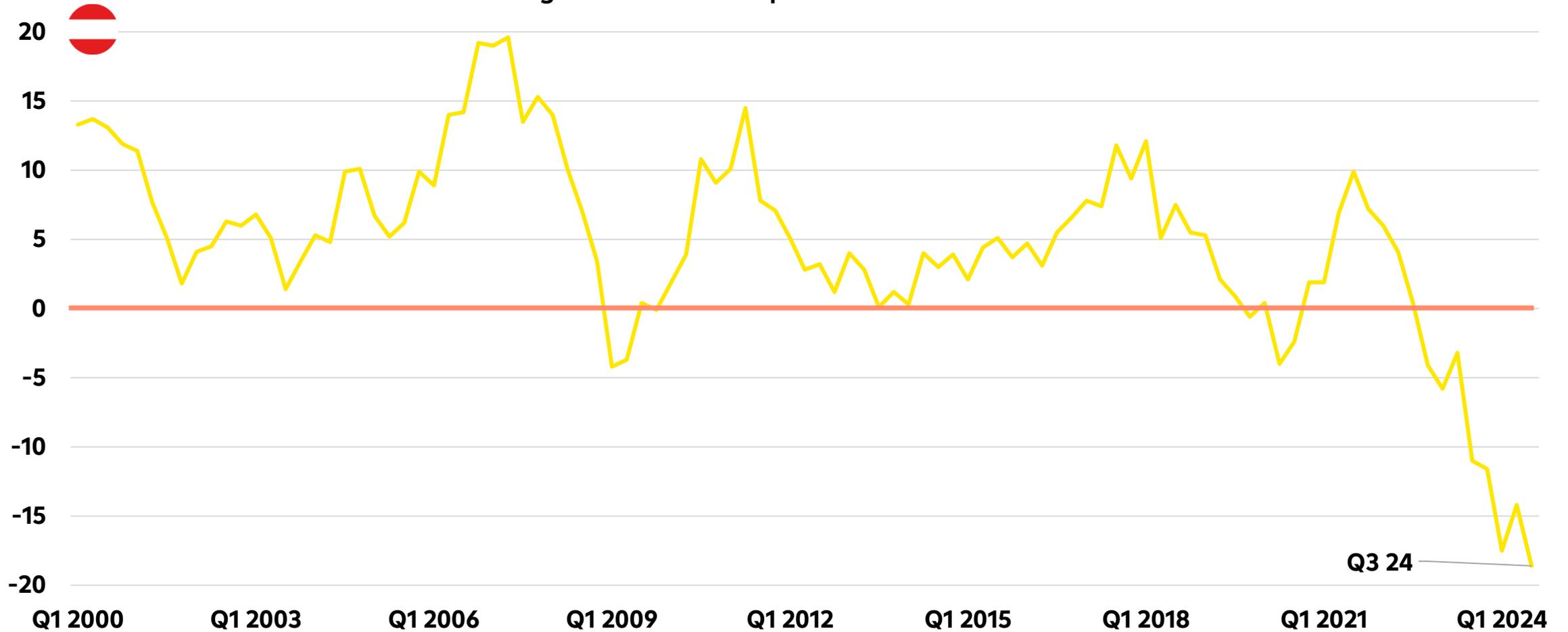


 PMI Verarbeitendes Gewerbe  PMI Nicht-verarbeitendes Gewerbe

 PMI Verarbeitendes Gewerbe  PMI Nicht-verarbeitendes Gewerbe

50 = neutrale Marke (Expansion/Rezession); PMI: Einkaufsmanagerindizes; Quellen: LSEG, RBI/Raiffeisen Research

**Industrienumfrage:
Eigene Wettbewerbsposition innerhalb der EU**

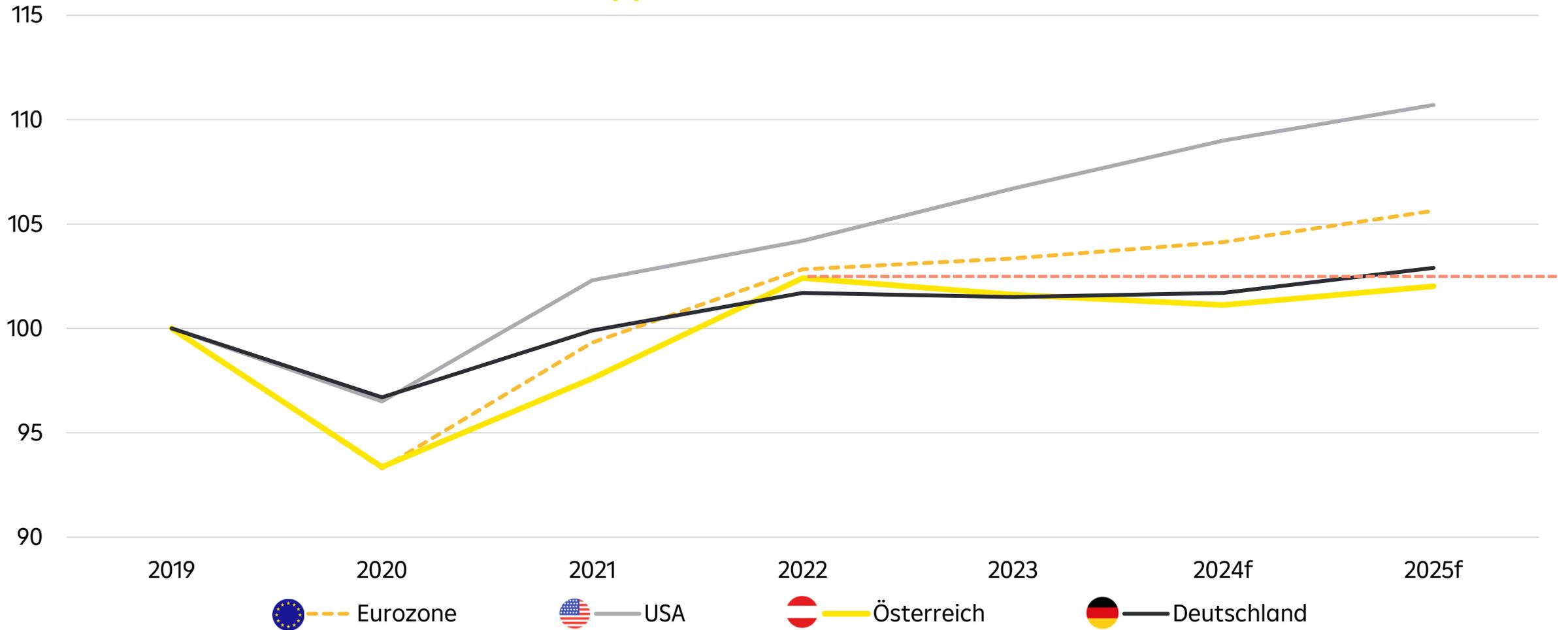


Quelle: LSEG, RBI/Raiffeisen Research

Bitte beachten Sie die Risikohinweise und Aufklärungen am Ende des Dokuments

Wirtschaftliche Sorgenkinder Europa, Deutschland und Österreich?!

 **Reales BIP (2019=100)**



Quelle: LSEG, RBI/Raiffeisen Research

Bitte beachten Sie die Risikohinweise und Aufklärungen am Ende des Dokuments

Reales BIP (% gegenüber Vorjahr)

	2021	2022	2023e	2024f	2025f
 Eurozone	5,9	3,5	0,5	0,8	1,5
 Österreich	4,8	5,3	-1,0	-0,5	0,9

Quelle: LSEG, RBI/Raiffeisen Research

Inflation (% gegenüber Vorjahr)

	2021	2022	2023e	2024f	2025f
 Eurozone	2,6	8,4	5,4	2,5	2,0
Kernrate	1,5	3,9	4,9	3,0	2,4
 Österreich	2,8	8,6	7,7	3,3	2,7
Kernrate	2,3	5,1	7,3	4,1	3,3

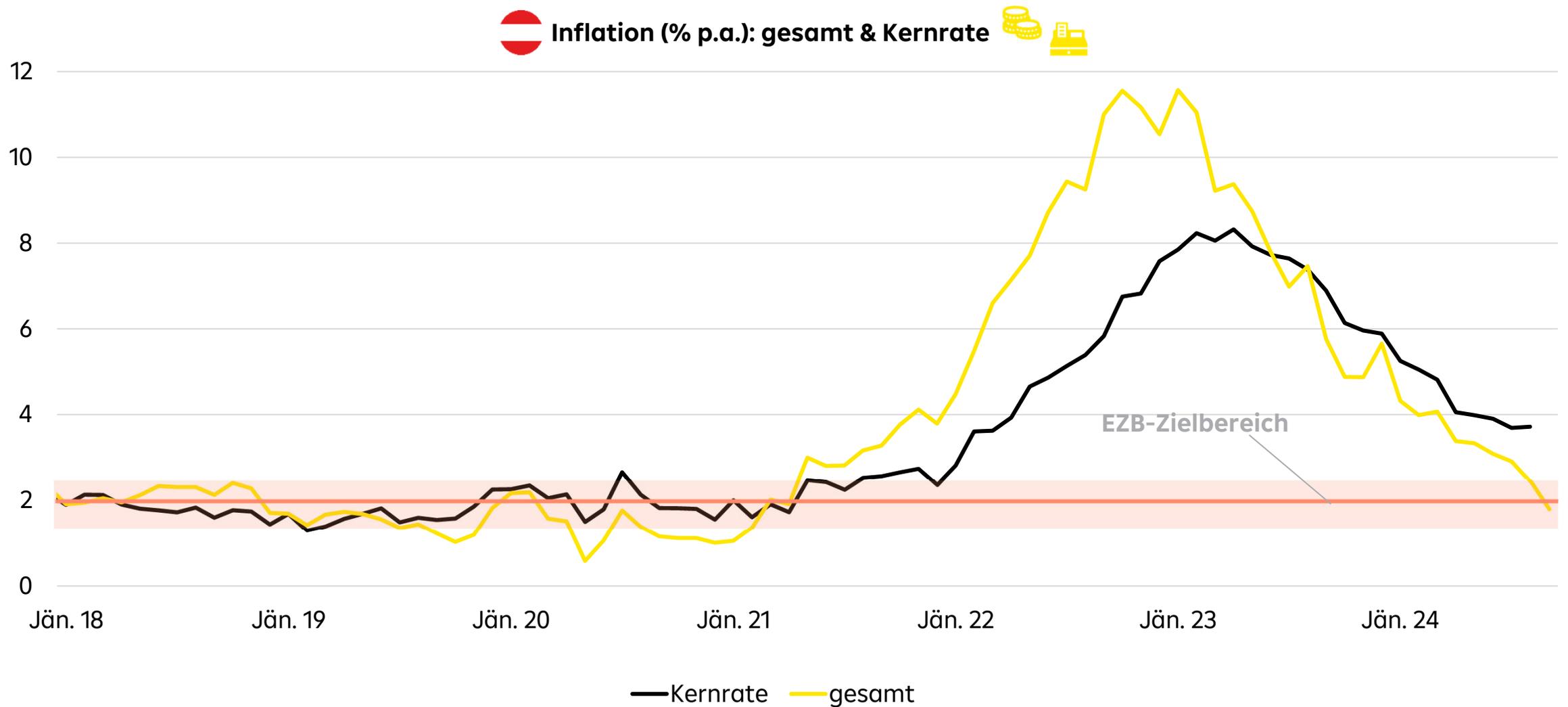
 **Privater Konsum:** 2024 in Österreich **nicht Erwartungen gerecht geworden**, Reallohnanstiege werden angesichts von **Zukunftssorgen** gespart („Vorsichts-/Angstsparen“); wieder deutliche Realloohnerhöhungen als Konjunkturmotor?

 **Investitionen:** **Nicht Konjunkturtreiber** wie frühere Aufschwungsphasen, Ausrüstungsinvestitionen gebremst von eingetrübter Gewinnsituation, Stimmungslage (hierzulande, Deutschland) und **schwacher Baukonjunktur, dies zunehmend gesamtwirtschaftliches Problem**

 **Bauinvestitionen:** 2022/23 auch im Euro-Vergleich **ausgeprägte Baurezession**, die 2024 weiter anhalten wird

 **Inflation:** Rückgang 2024 deutlich langsamer als 2023, Preisauftrieb bei Gütern nimmt ab, aber hoch bei **Dienstleistungen** (Löhne!), „Österreich-Aufschlag“ 2024 deutlich zurückgegangen, Ausblick 2025: EZB-**Inflationsziel** in **Reichweite** (Euroraum)

Inflation Österreich: Hauptinflation (Gesamtrate) vs. erhöhte Kerninflation

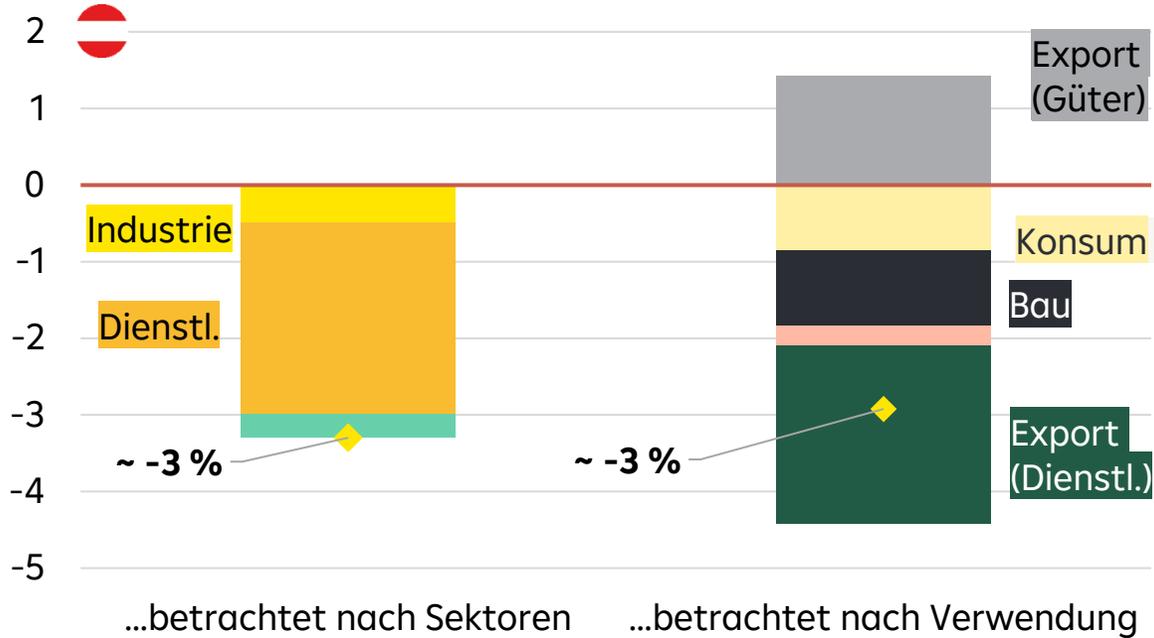


Quelle: LSEG, RBI/Raiffeisen Research

Bitte beachten Sie die Risikohinweise und Aufklärungen am Ende des Dokuments

Österreich: „Inflation frisst Wachstum“ – Konsum & Dienstleistungen derzeit Schwachstellen

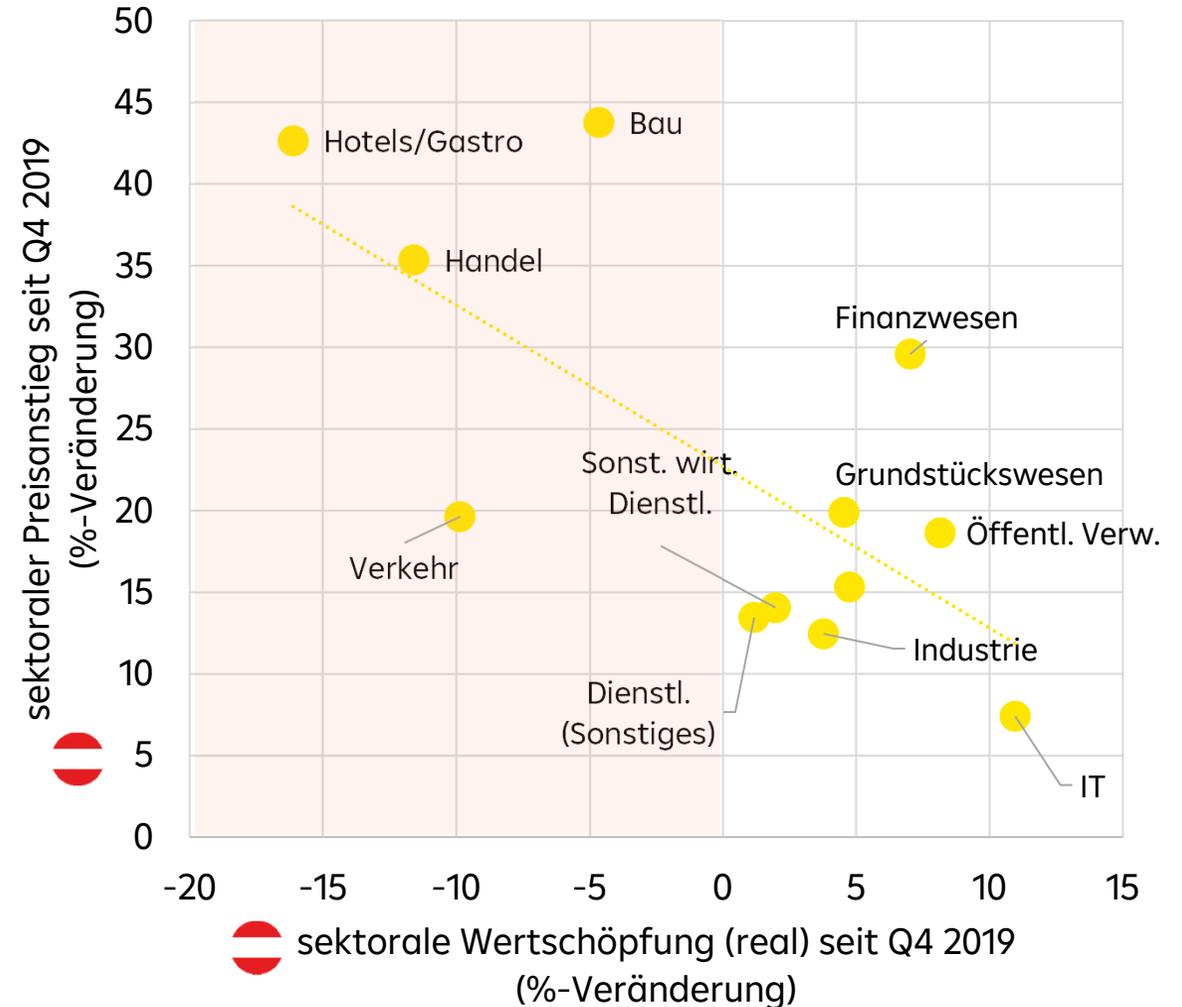
~ 3 % (bis Q1 24) weniger reales Wachstum seit Herbst 2022 als in der Eurozone...



- Industrie
- Dienstleistungen
- Sonstiges
- Bauinvestitionen
- Außenbeitrag (Güter)
- Konsum
- Ausrüstungsinvestitionen
- Außenbeitrag (Dienstl.)
- ◆ gesamt

Quelle: Eurostat, RBI/Raiffeisen Research

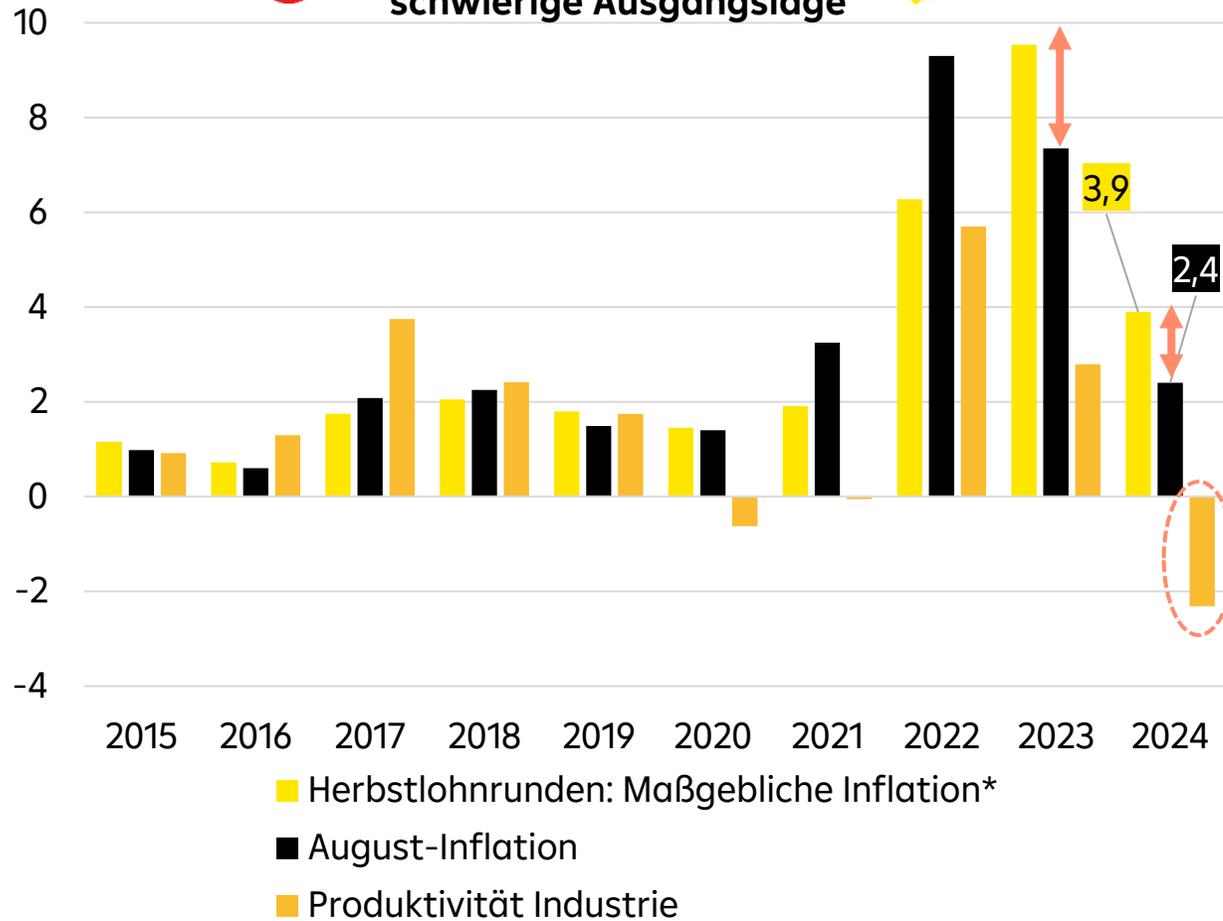
Bitte beachten Sie die Risikohinweise und Aufklärungen am Ende des Dokuments



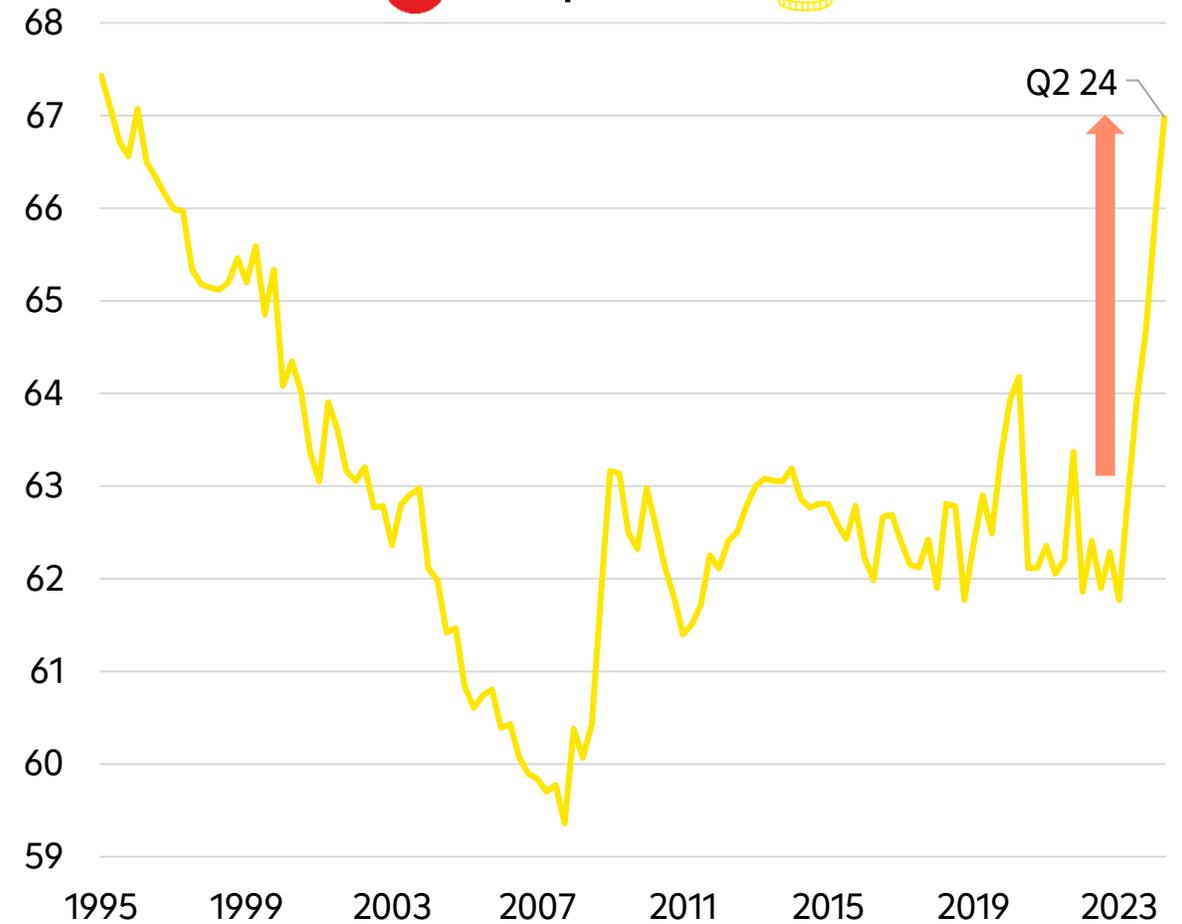
Quelle: Statistik Austria, RBI/Raiffeisen Research

Österreich: Wer trägt die Kosten der Inflation?

Herbstlohnrunde 2024: (Wieder) schwierige Ausgangslage



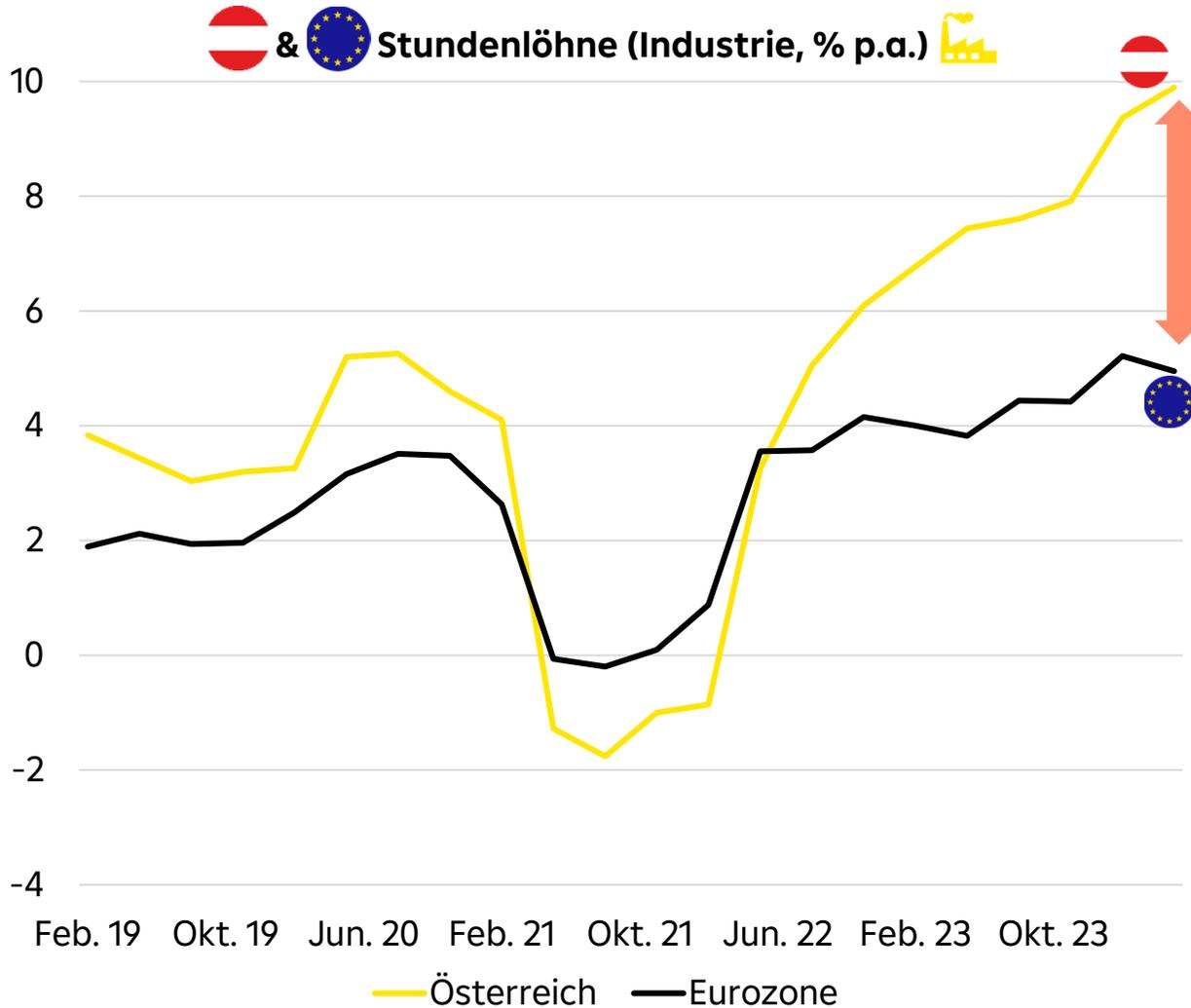
Lohnquote (%)*



* Maßgebliche Inflation: Ø Inflation (VPI) Sept. Vorjahr – Aug. laufendes Jahr, Produktivität: Sektorale Wertschöpfung pro Arbeitsstunde; ; Quelle: LSEG, RBI/Raiffeisen Research

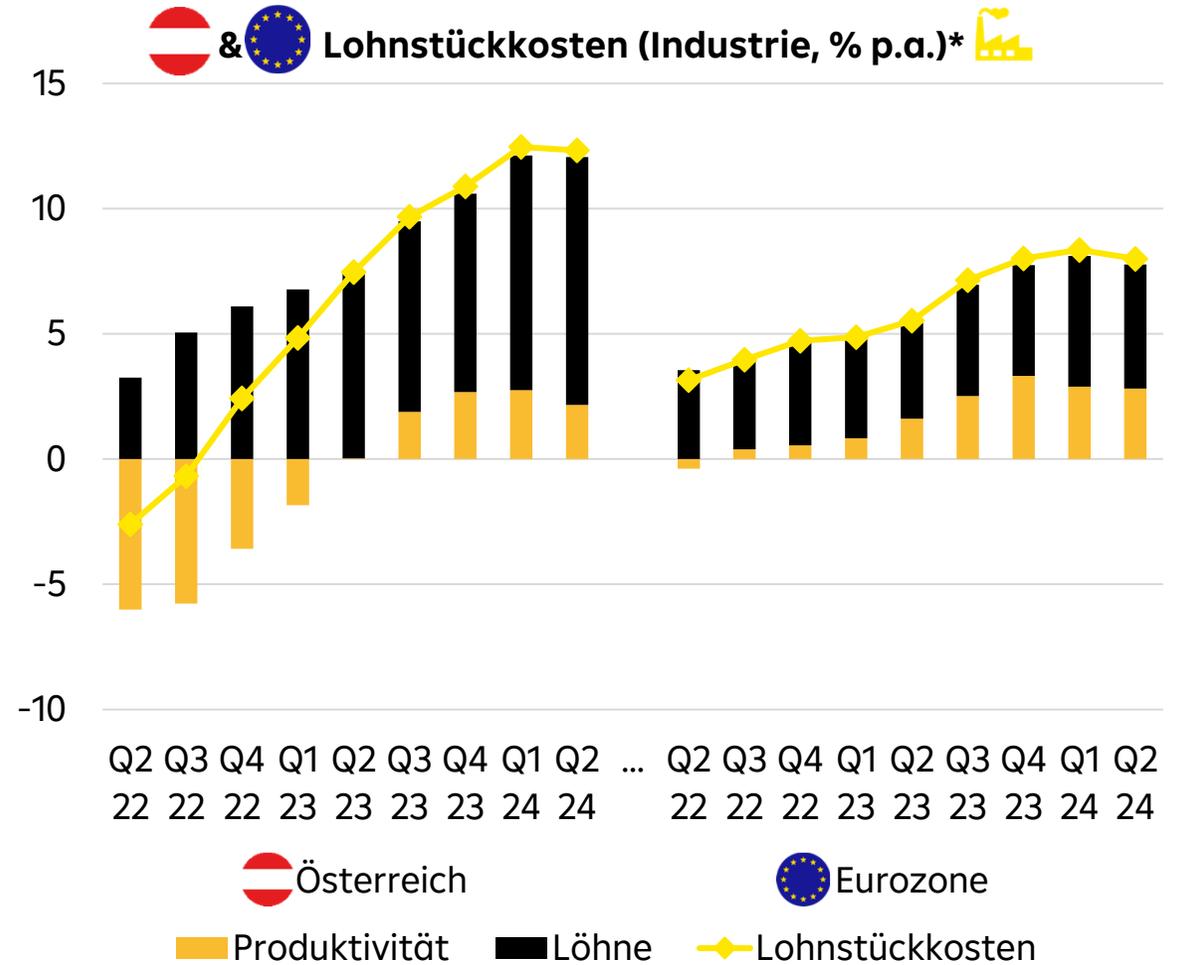
* **Arbeitnehmerentgelte in Relation zum BIP**, bereinigt um die Veränderung des Anteils der unselbständig Beschäftigten an den Erwerbstätigen; Quelle: Statistik Austria, RBI/Raiffeisen Research

Österreich: Löhne rauf, Wettbewerbsfähigkeit runter



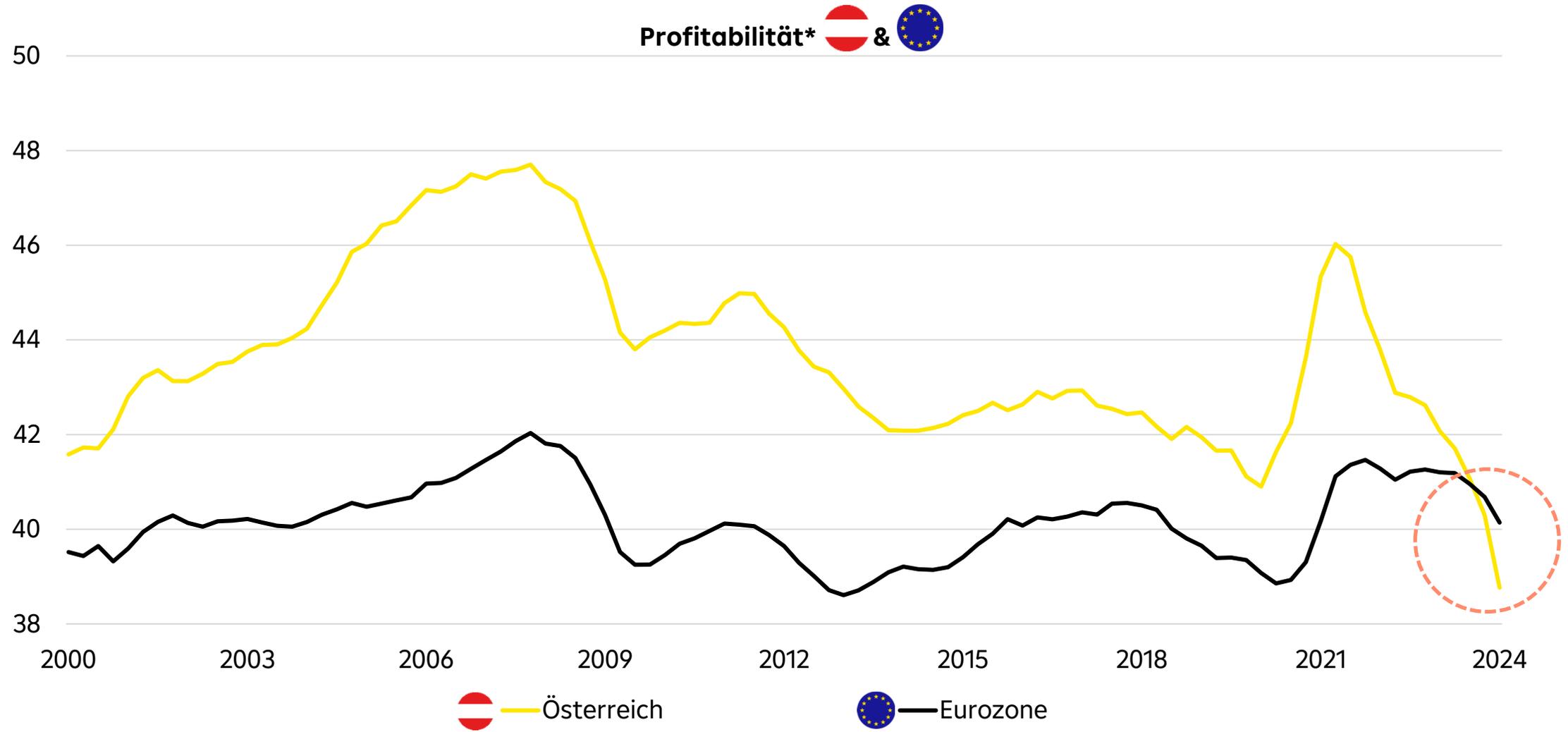
Quelle: LSEG, RBI/Raiffeisen Research

Bitte beachten Sie die Risikohinweise und Aufklärungen am Ende des Dokuments



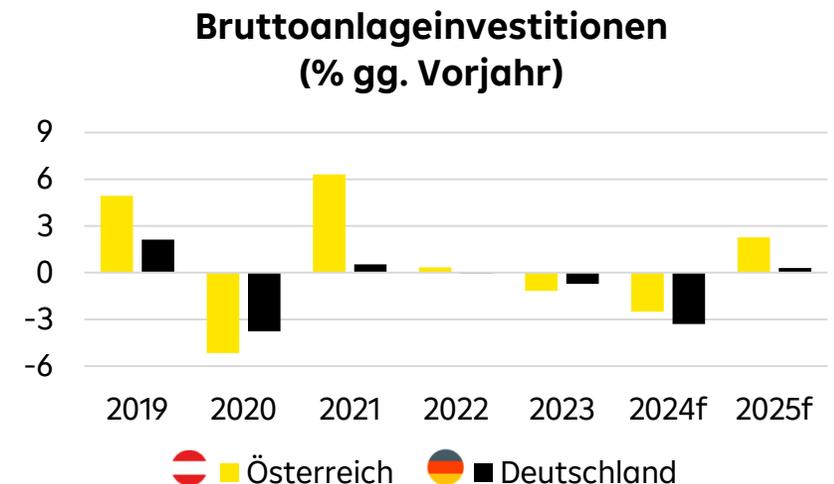
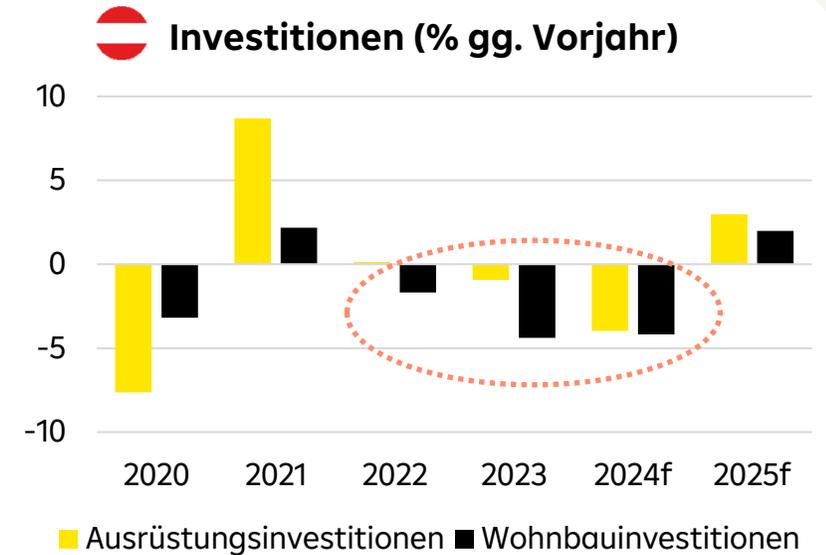
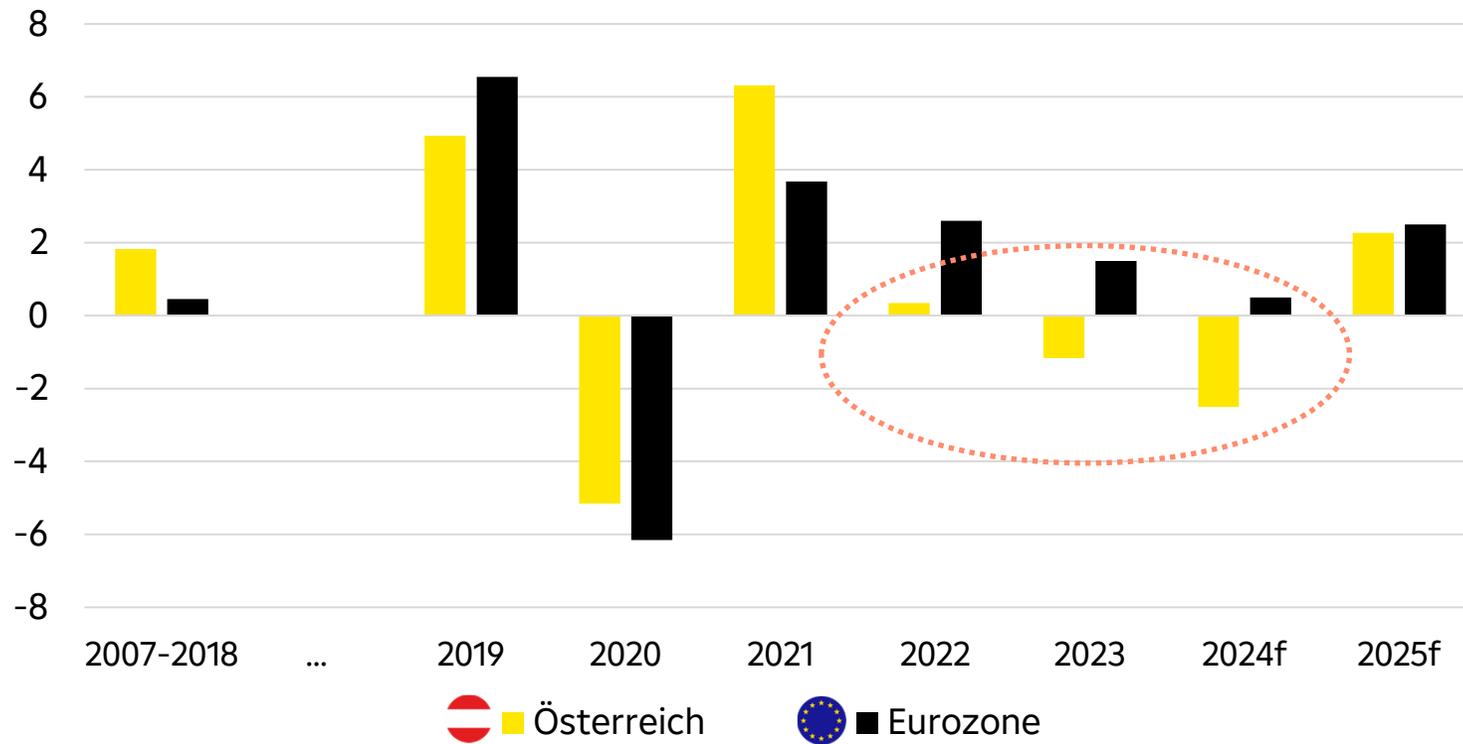
* pro Stunde; Quelle: LSEG, RBI/Raiffeisen Research

Unternehmensgewinne: Investitionsspielraum sinkt dramatisch!



* Brutto-Betriebsüberschuss nichtfinanzieller Unternehmen in % der sektoralen Bruttowertschöpfung;
Quelle: LSEG, RBI/Raiffeisen Research

Konjunktur Österreich: Investitionsschwäche/Standortschwäche?!

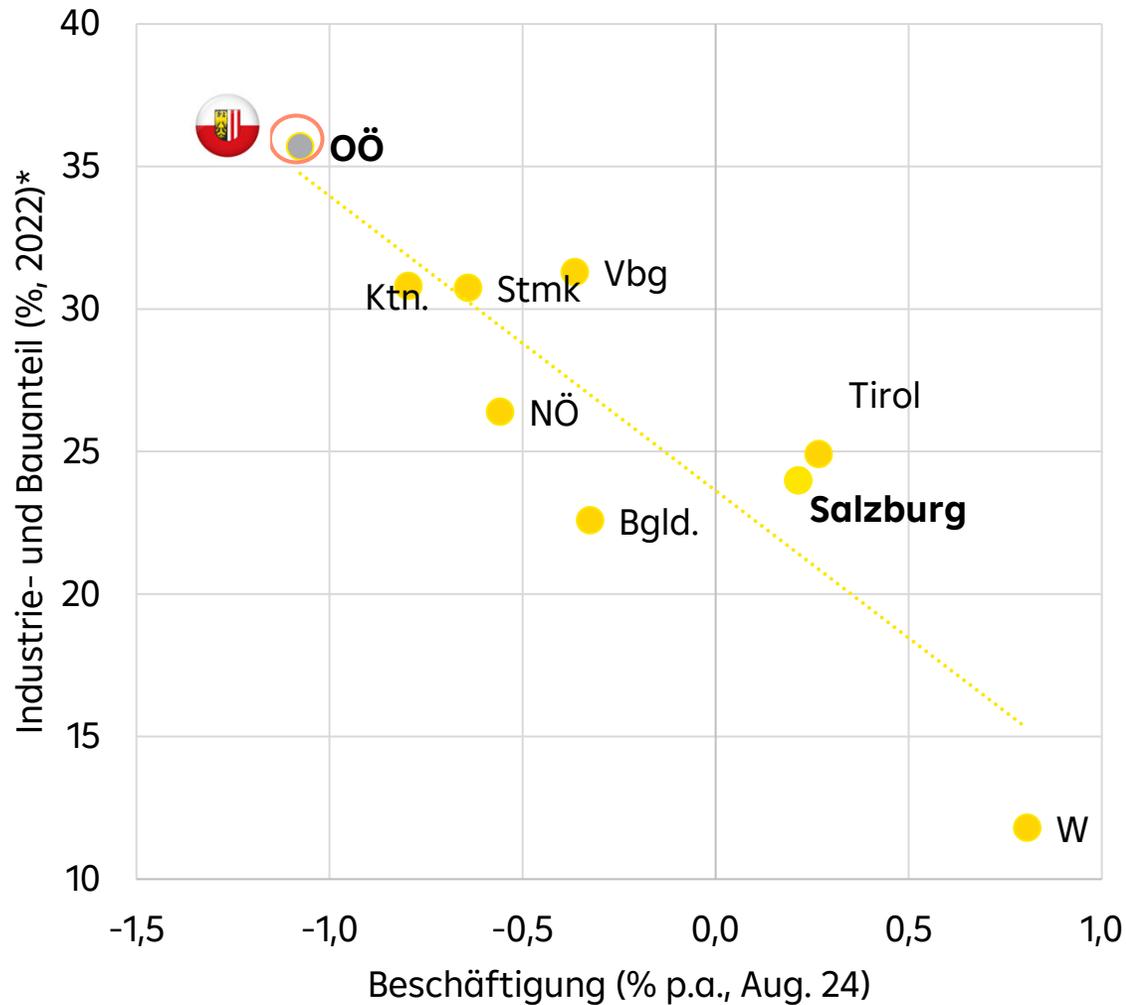


Quelle: LSEG, ifo (Prognose DE), RBI/Raiffeisen Research

- **Eurozone/Europa:** Investitionen deutlich **vorteilhafter** als in **vergangenen Krisen**
- **Ausgeprägte/verhärtete Investitionsschwäche** in Österreich (teils ähnlich eklatant wie in Deutschland)
- **Gesamtwirtschaftliche Folgewirkungen Investitionsschwäche** und **gesamtwirtschaftliche Unsicherheit; gezielte Maßnahmen** Unterstützung **Immobilien-/Bausektor** vs. breitflächige Maßnahmen

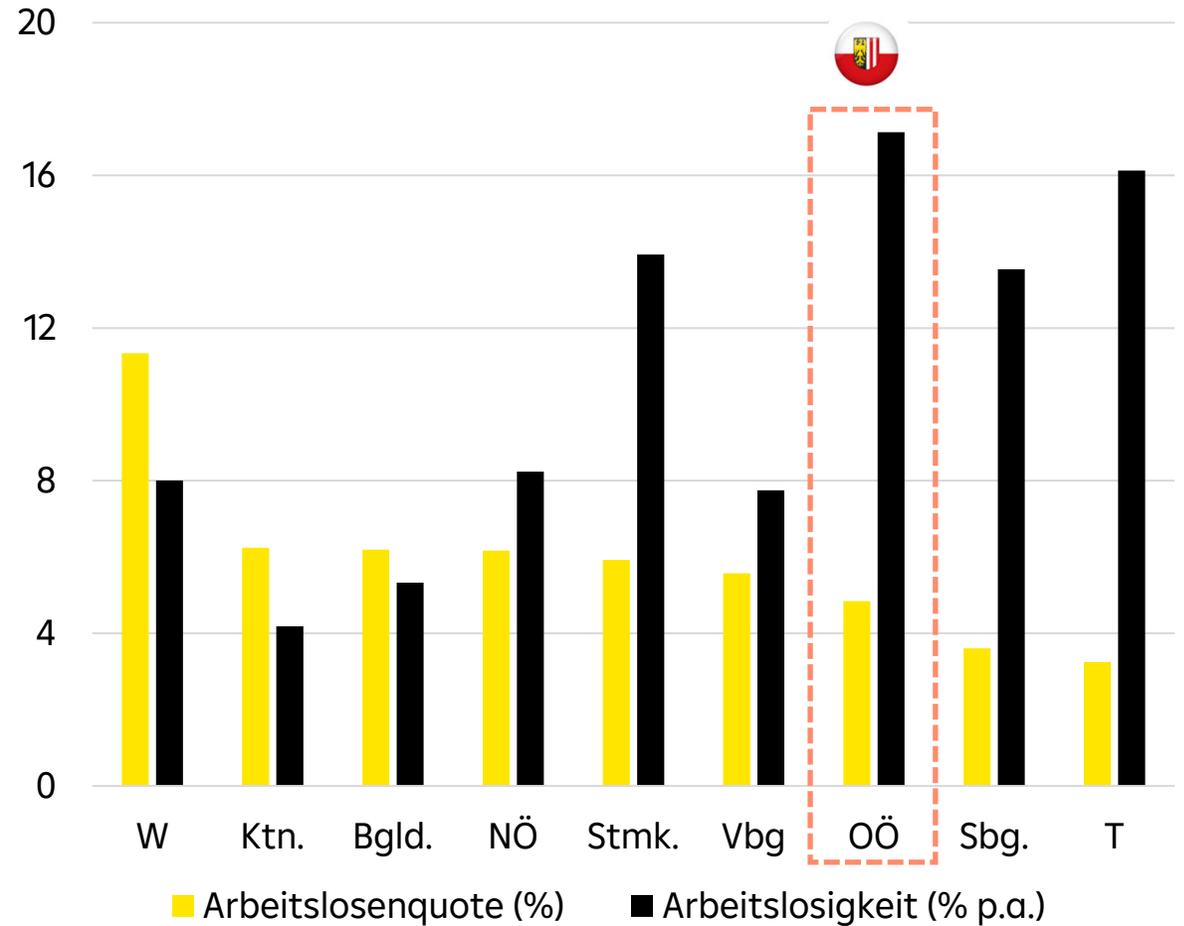
Bitte beachten Sie die Risikohinweise und Aufklärungen am Ende des Dokuments

Arbeitsmarkt Oberösterreich: Industrie als Bremsklotz, Salzburg Dienstleistungen als Stütze?



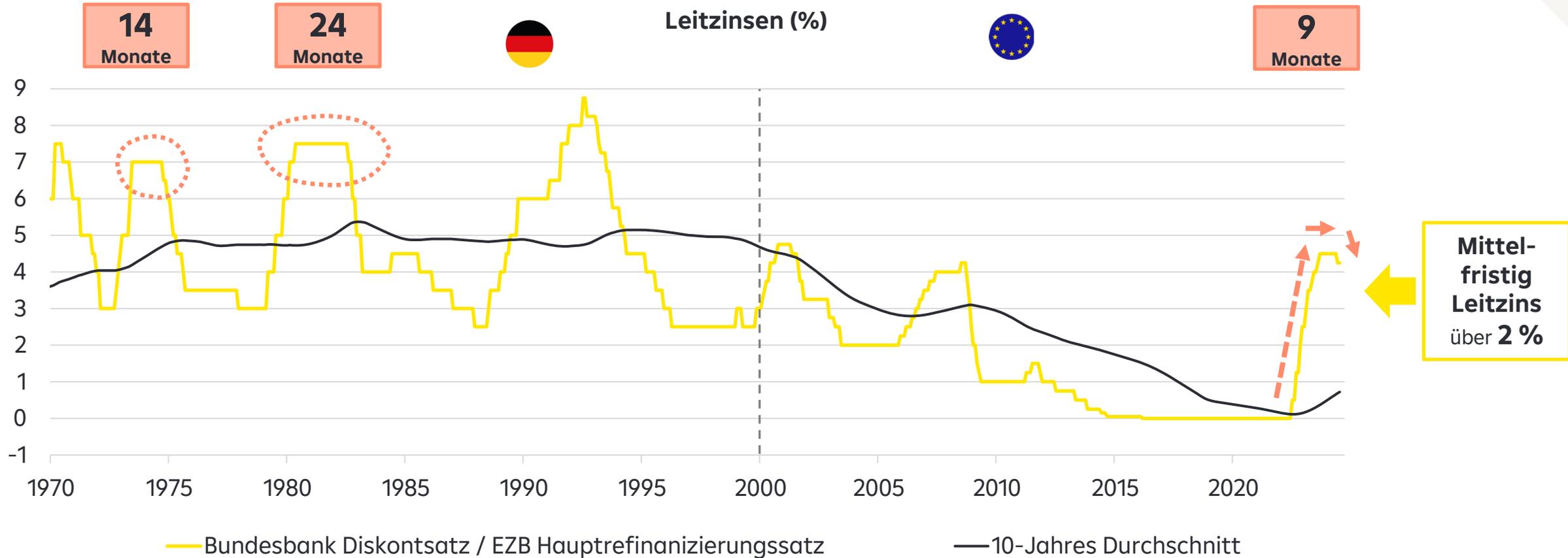
* Anteil von Industrie und Bausektor an Bruttowertschöpfung 2022;
Quelle: Statistik Austria, AMS, RBI/Raiffeisen Research

Regionaler Arbeitsmarkt im August 2024



Quelle: AMS, RBI/Raiffeisen Research

EZB wird zur „Deutschen Bundesbank“ – wie lange noch?



Kein „normaler“ Zinssenkungszyklus vor uns (rasche Senkungen auf Niveau vor Straffung): **Keine Anzeichen von drastischer Rezession und/oder drastischen Finanzmarktverspannungen in Europa ... und auch nicht in den USA**

Eurozone		Q2'24	27.09.2024	Q4'24	Q2'25	2025	2026
	Hauptrefinanzierungssatz	4,25	3,65	3,40	2,90	2,40	1,90
	Einlagesatz	3,75	3,50	3,25	2,75	2,25	1,75
	EURIBOR 3M	3,71	3,33	3,15	2,75	2,30	1,90
	EURIBOR 12M	3,58	2,77	2,80	2,55	2,25	2,05
	DE Bund Rendite 2J	2,83	2,09	2,25	2,10	1,95	1,80
	DE Bund Rendite 10J	2,49	2,14	2,25	2,20	2,10	2,05
	EUR Swap 10J	2,83	2,36	2,50	2,45	2,35	2,30
USA		Q2'24	27.09.2024	Q4'24	Q2'25	2025	2026
	EUR/USD	1,07	1,12	1,09	1,11	1,13	1,15
	Federal Funds Rate	5,50	5,00	4,25	3,50	3,00	3,00
	Treasury Rendite 2J	4,72	3,56	3,40	3,15	3,00	3,00
	Treasury Rendite 10J	4,34	3,75	3,65	3,50	3,35	3,35
	EUR/CHF	0,96	0,94	0,94	0,95	0,97	0,98

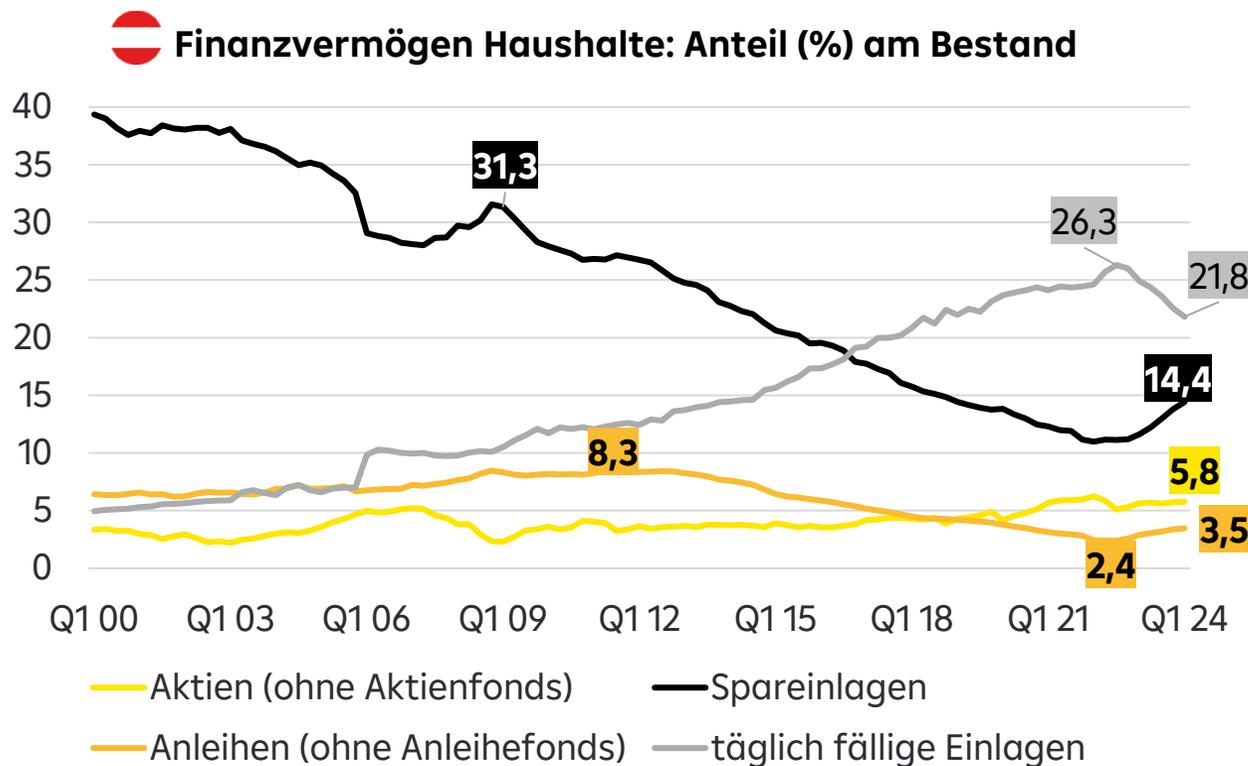
Quelle: RBI/Raiffeisen Research



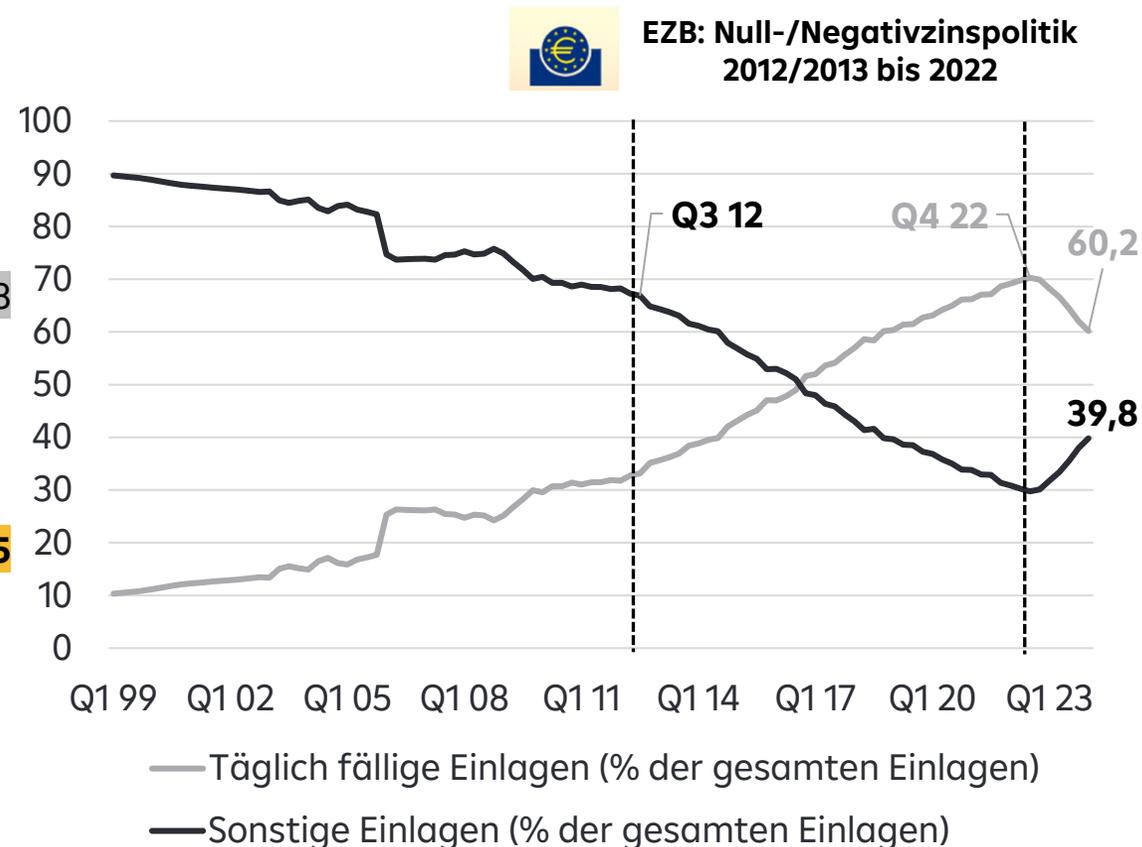
 **EZB-Zinssenkungen** stark **abhängig Inflationentwicklung (Inflationsmandat)**: Hohe Dienstleistungspreis-inflation → Langsame/quartalsweise Zinsschritte, kommt Disinflation schneller könnte EZB einen Gang zulegen

 **Fed fokussiert auf Abwärtsrisiken Arbeitsmarkt**: Bleibt Verschlechterung aus, dann ist aktuelles Zins-Pricing zu niedrig, nichtsdestotrotz wird Fed schneller vorgehen als EZB, da Disinflation & **Duales Mandat**

→ **Kapitalmarktzinsen** mit hoher Volatilität - **oft zu aggressive Positionierungen** in beide Richtungen



Quelle: OeNB, RBI/Raiffeisen Research; Rest: Bargeld, Lebensversicherungsansprüche, Sonstiges

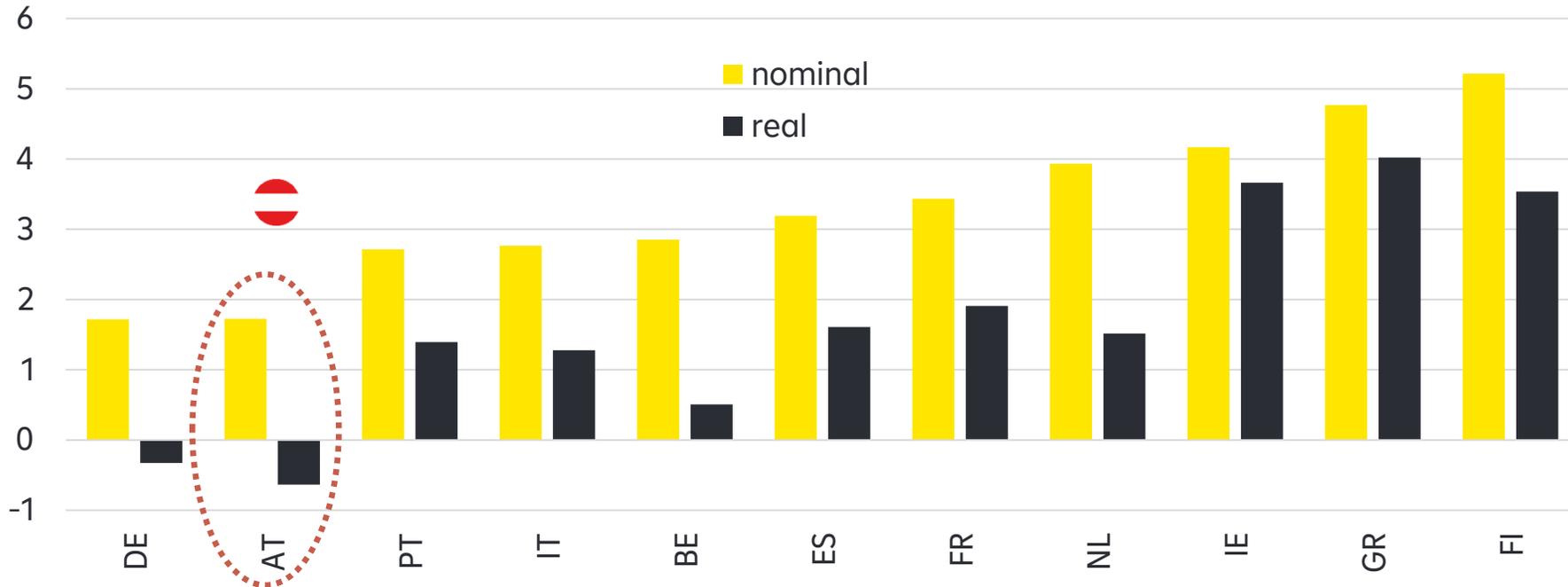


Quelle: OeNB, RBI/Raiffeisen Research

„Rückkehr“ Aufteilung Einlagen täglich fällig vs. Spareinlagen, wie Herbst 2012 würde **Umschichtungen** (weniger täglich fällig, mehr Sparformen) in Höhe **EUR 83 Mrd. implizieren, EUR 20 Tsd. pro Haushalt**; angesichts wieder **sinkender Sparzinsen** Potenzial für höher rentierende Veranlagungsformen wie **Anleihen, Aktien** oder **strukturierte Produkte!**

Veranlagung Österreich: Ein „Trauerspiel“

 Euro-Länder 2013-22 (Ø % p.a.)

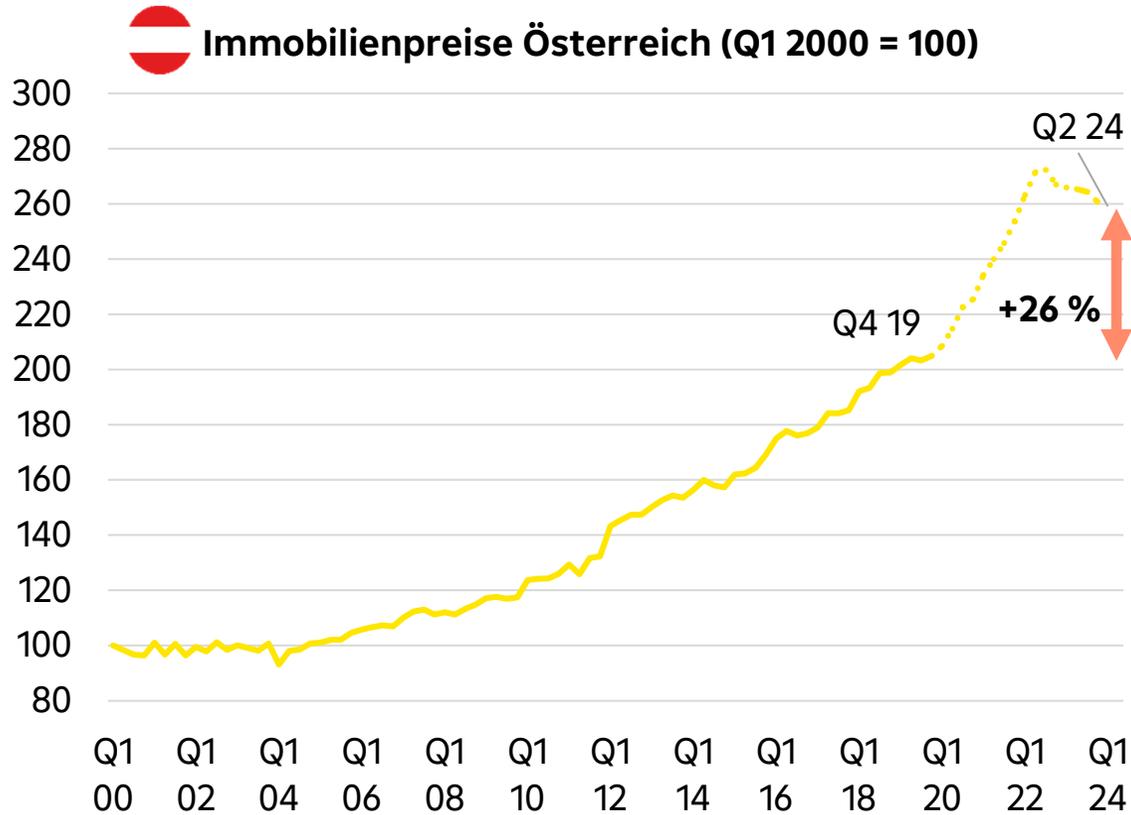


Blickpunkt Österreich: Was hat Sparer:innen die Zinswende gebracht? (raiffeisenresearch.com)

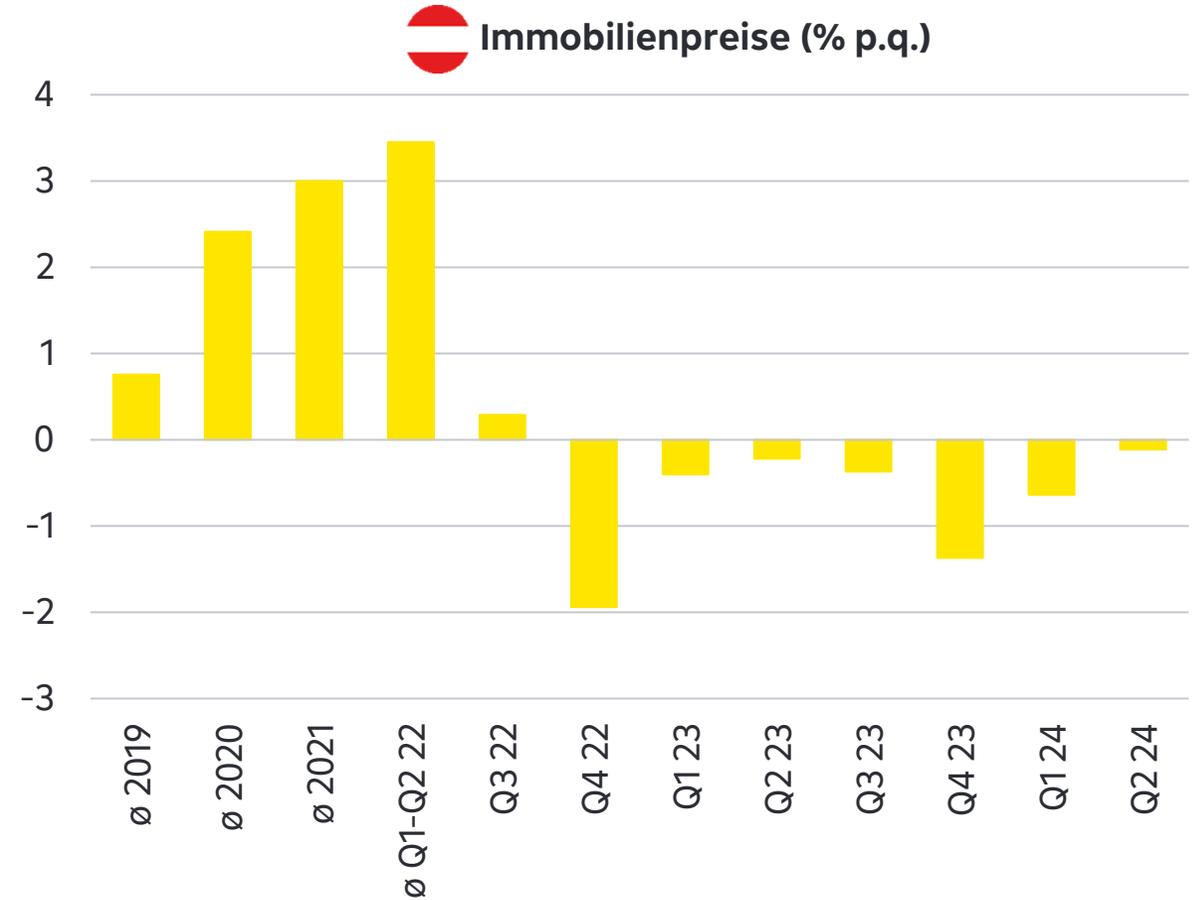
Vermögenswerte priv. Haushalte (inkl. priv. Organisationen ohne Erwerbszweck) gemäß gesamtwirtschaftlicher Finanzierungsrechnung bestehend aus Bargeld, (tägl. fällige/sonstige) Einlagen, verzinslichen Wertpapieren, (börsennotierten u. nicht-börsennotierten) Aktien, Investmentfonds, (Lebens-)Versicherungsansprüchen, kapitalgedeckten Pensionsansprüchen, Ansprüchen ggü. betrieblichen Vorsorgekassen. Zinserträge (sowohl von Einlagen als auch verzinslichen Wertpapieren) gemäß VGR, Dividendenerträge wurden mit Dividendenrenditen der nationalen Aktienindizes (z.B. ATX) bzw. Euro Stoxx 50 (wenn keine Dividendenrenditen nat. Indizes verfügbar) approximiert; Quelle: OeNB, Refinitiv, Eurostat, RBI/Raiffeisen Research

Haushalte Österreich im Europavergleich mit das **schlechteste Veranlagungsergebnis**, real schlechter als Deutschland; **Problembereiche:** niedrige Aktienquote, Bestand Sichteinlagen, niedrige Anleihequote und hoher Grad der Kapitalmarktaversion ... bei **„Österreich-Inflationsaufschlag“** mit Risiko strukturell höher (0,3 bis 0,5 Prozentpunkte)

Wohnimmobilienmarkt Österreich: Korrektur nur im Schrittempo

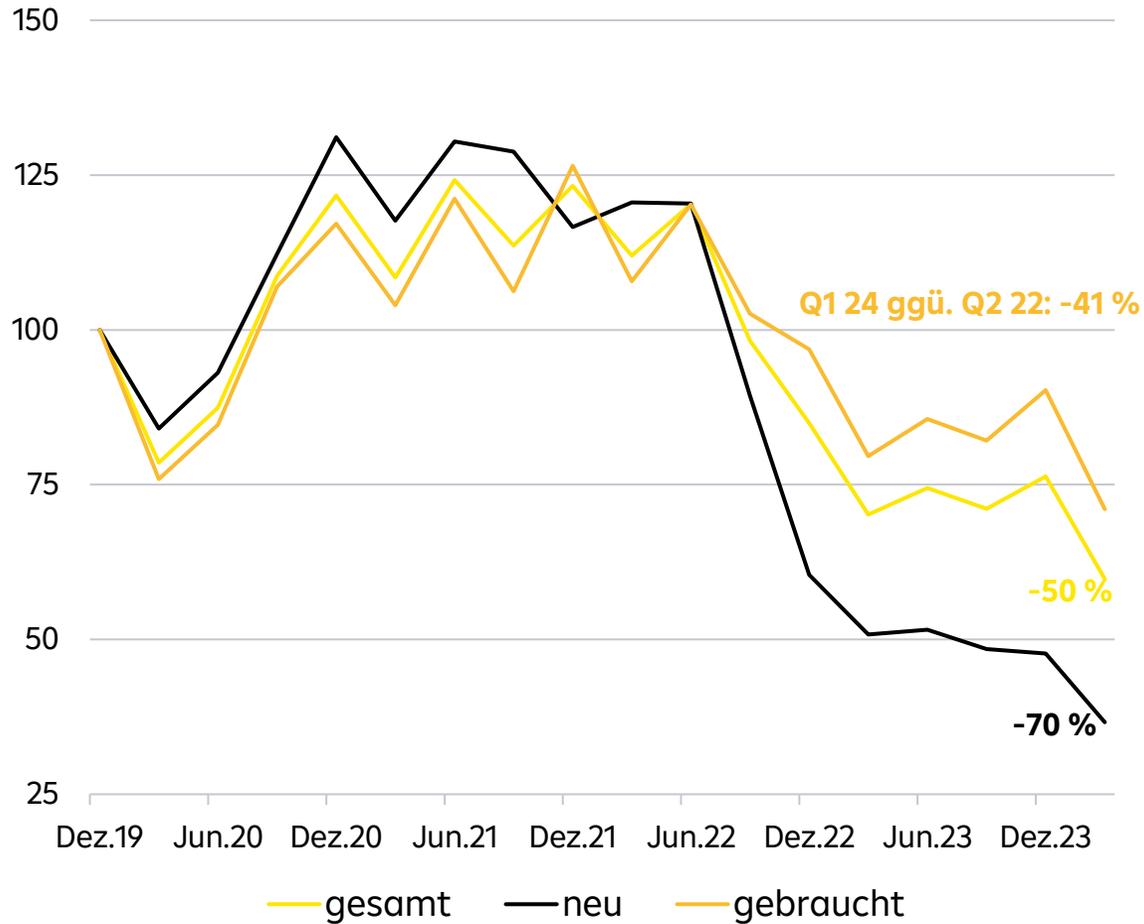


Quelle: OeNB (OeNB-Immobilienpreisindex), RBI/Raiffeisen Research

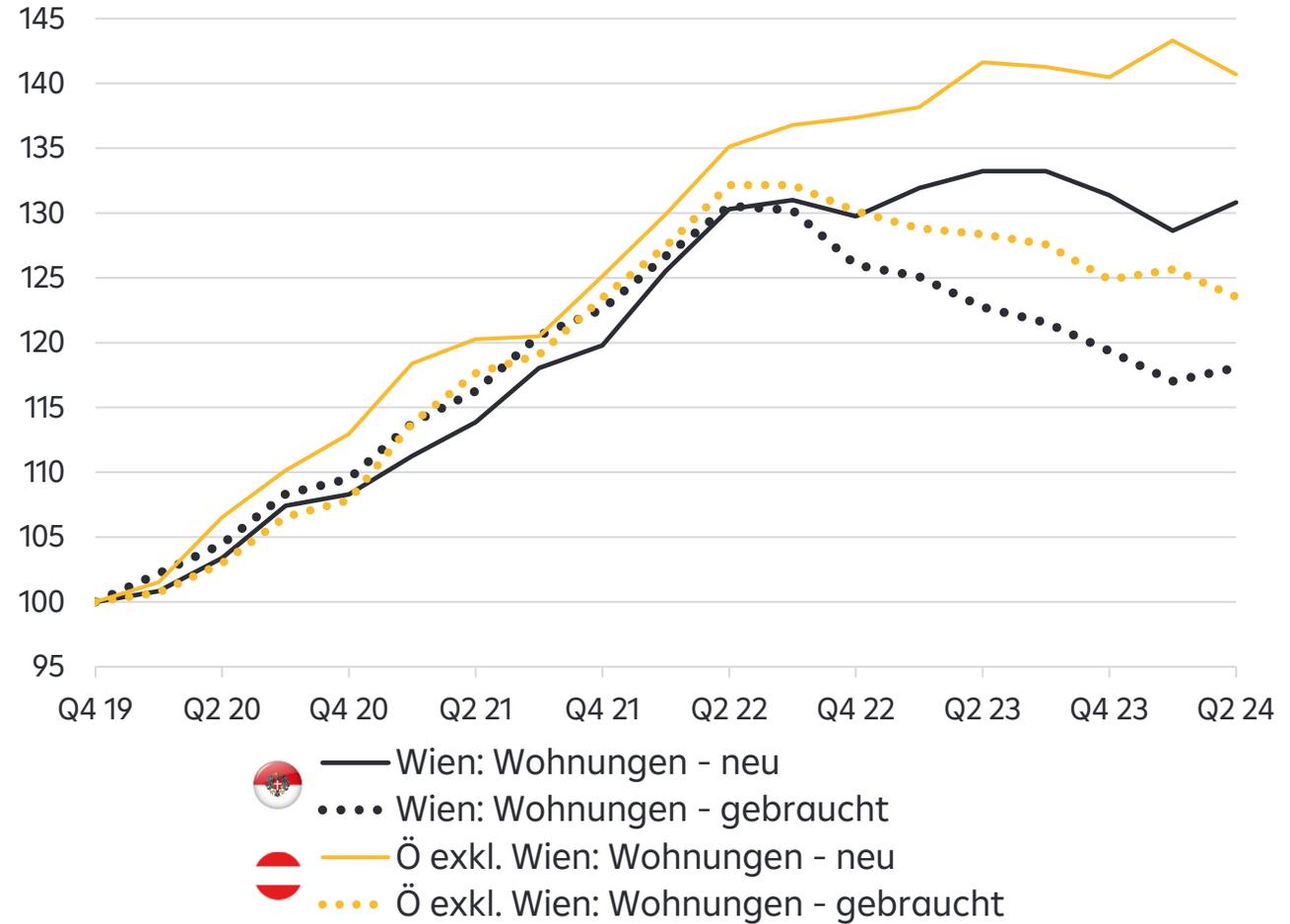


Gedämpfte Preisrückgang bisher bei starker **Differenzierung neue** und **gebrauchte Immobilien** und nach **Bundesländern**, bei **heftigem Einbruch Transaktionen** hier Österreich „Europaschlusslicht“ → **Korrektur** mit „**Handbremse**“ unterstützt **Szenario** der nur **zögerlichen Erholung**, da auch **Leistbarkeitskrise**

 **Transaktionen***



Preise neu vs. gebraucht (Index)

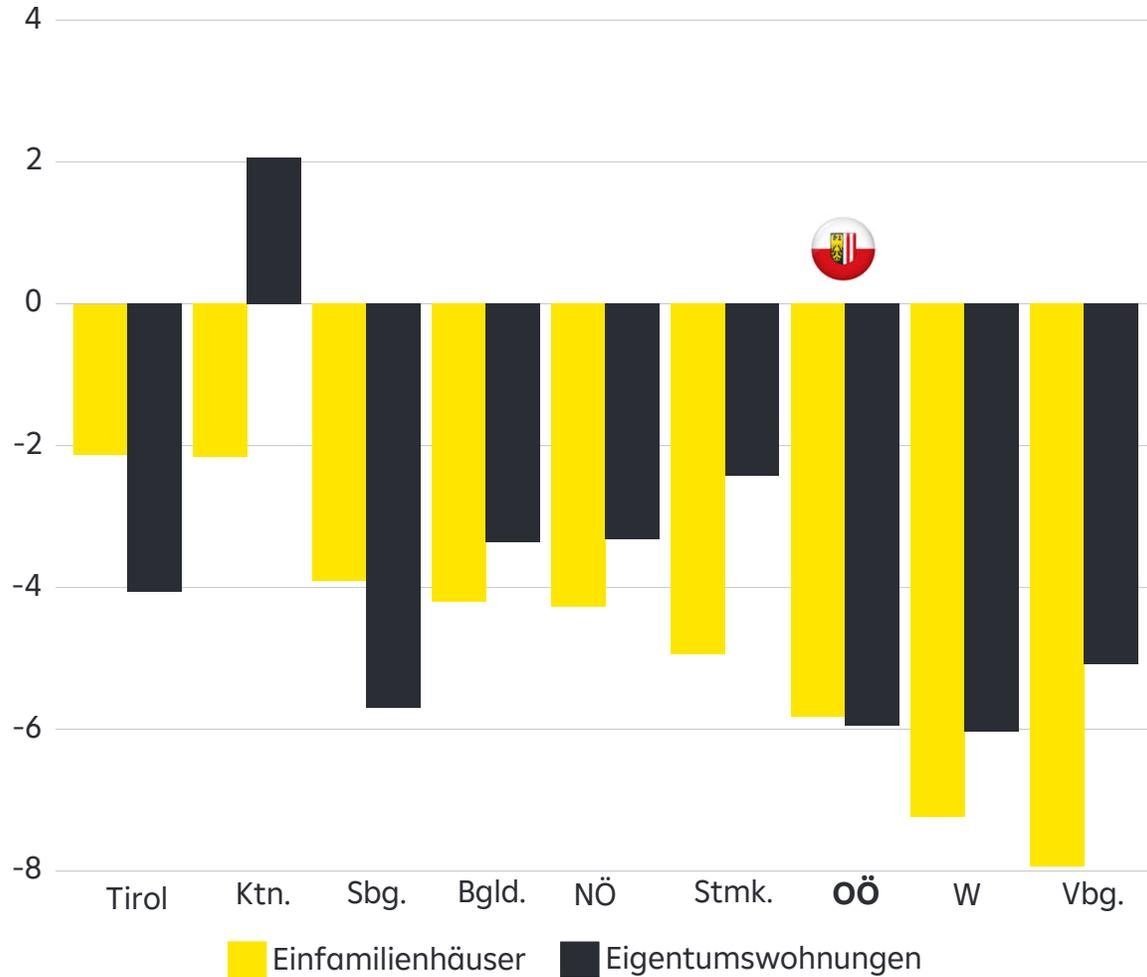


* Transaktionen Wohnimmobilien (Index, Q4 19 = 100);
Quelle: Eurostat, RBI/Raiffeisen Research

Quelle: OeNB (OeNB-Immobilienpreisindex), RBI/Raiffeisen Research

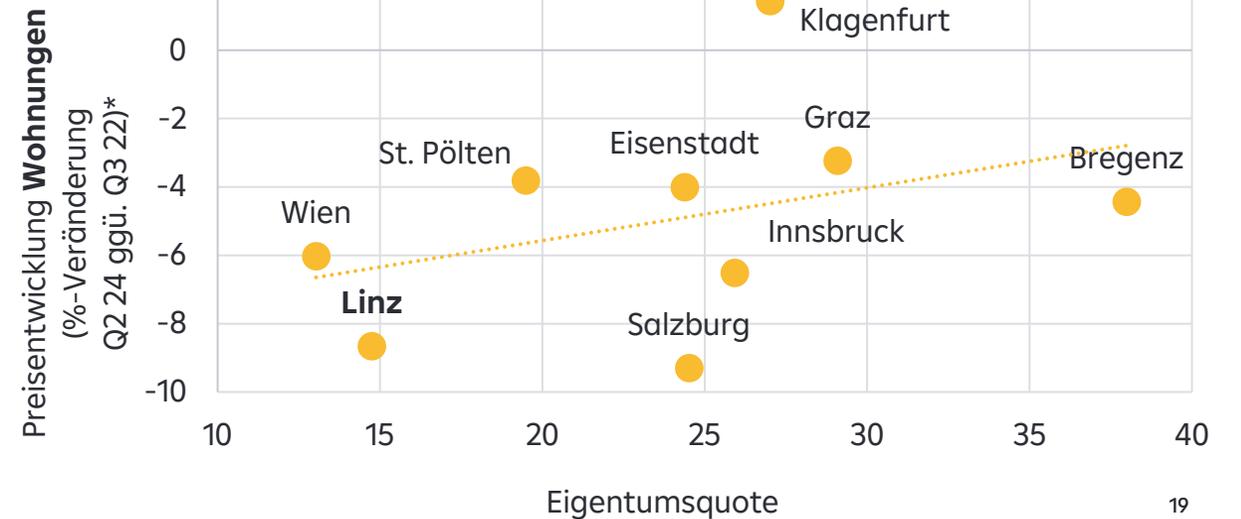
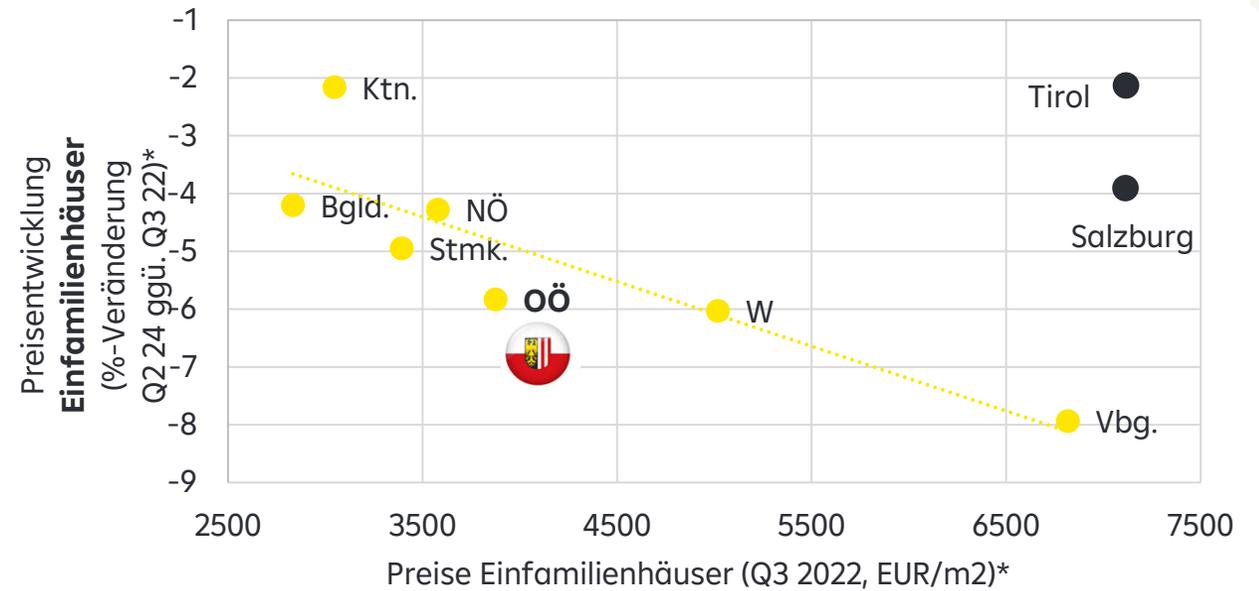
Immobilienmarkt Oberösterreich & Braunau (1/2)

Preisveränderung (Q3 22 - Q2 24 in %)



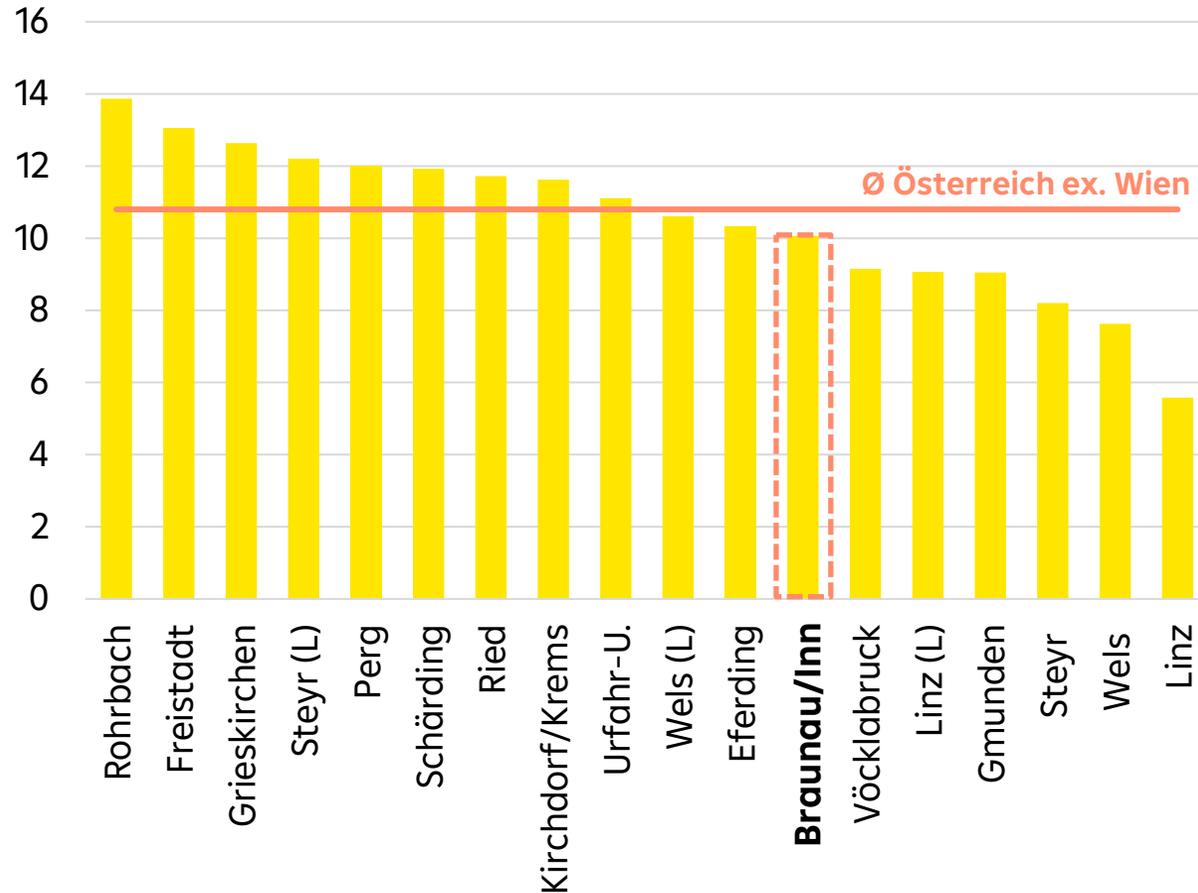
Quelle: DataScience Service GmbH, Statistik Austria, RBI/Raiffeisen Research

Bitte beachten Sie die Risikohinweise und Aufklärungen am Ende des Dokuments

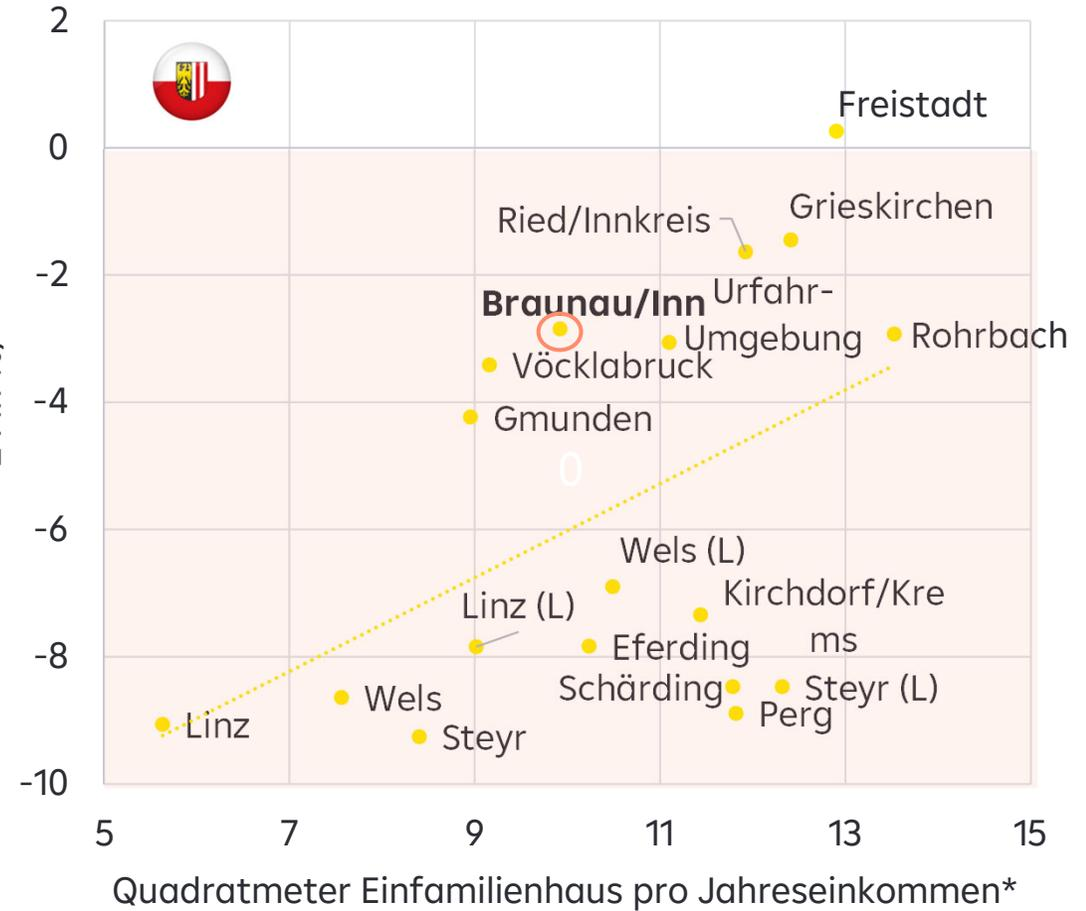




Quadratmeter Einfamilienhaus pro Jahreseinkommen*

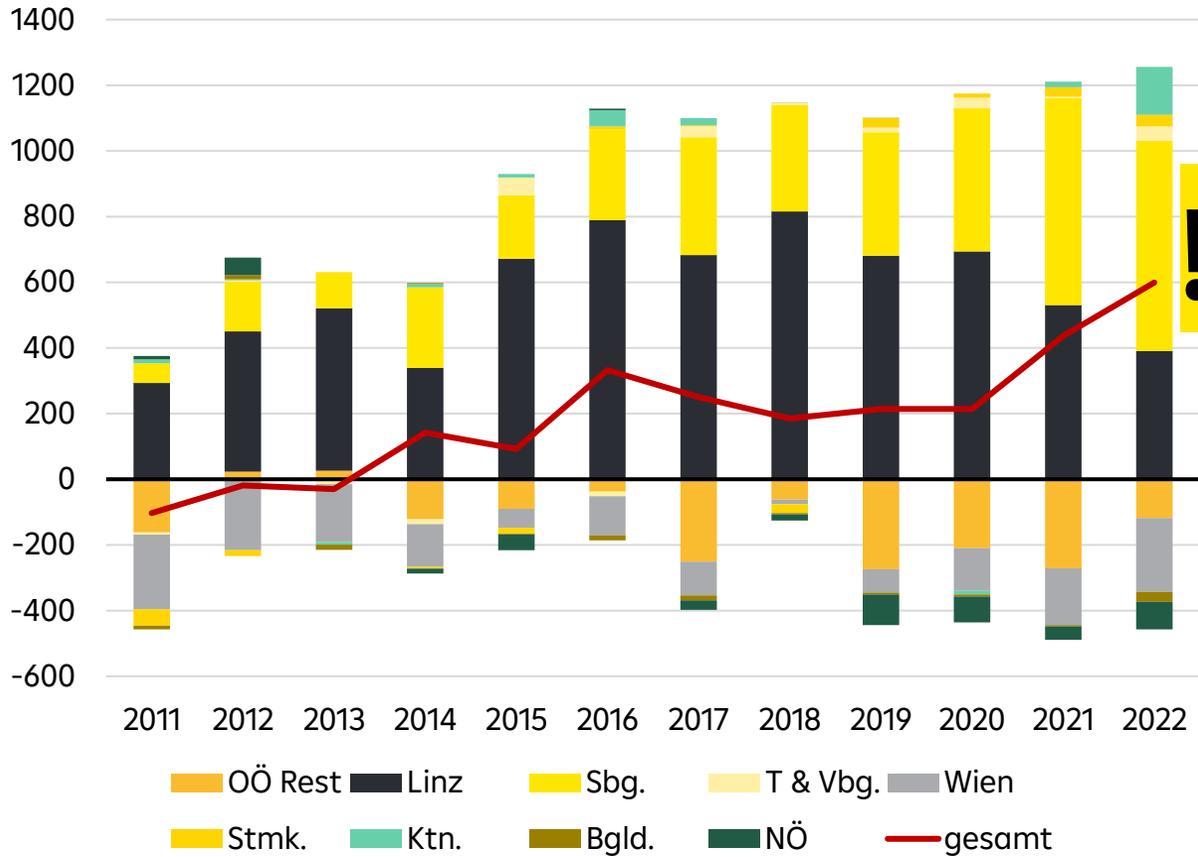


Preisveränderung in der Korrektur (Q3 22 – Q2 24 in %)



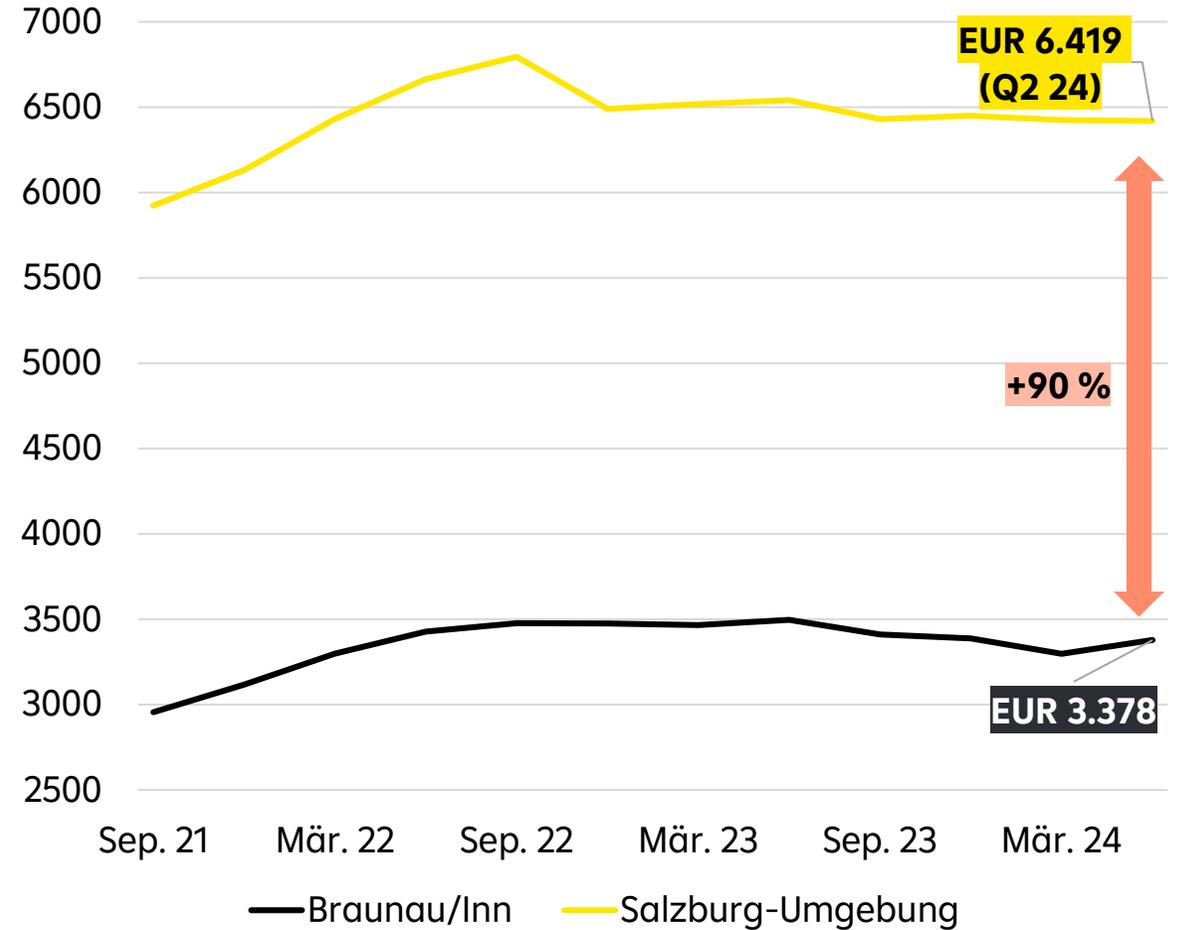
*Anzahl Quadratmeter die vor der Korrektur (Q3 2022) mit einem durchschnittlichen Jahreseinkommen gekauft werden konnten; Quelle: DataScience Service GmbH, WIFO, RBI/Raiffeisen Research

Braunau (Bezirk): Binnenwanderung nach Bundesländern (abs., Saldo)



Quelle: Statistik Austria, RBI/Raiffeisen Research

Einfamilienhäuser: EUR/m2*



* Transaktionspreise; Quelle: DataScience Service GmbH, RBI/Raiffeisen Research

Warnhinweise

Die Zahlenangaben zur Wertentwicklung beziehen sich auf die Vergangenheit. Die vergangene Wertentwicklung ist kein verlässlicher Indikator für künftige Ergebnisse und Entwicklungen eines Finanzinstruments, eines Finanzindex oder einer Wertpapierdienstleistung. Dies gilt insbesondere, falls das Finanzinstrument, der Finanzindex oder die Wertpapierdienstleistung seit weniger als 12 Monaten angeboten wird. Insbesondere ist dann dieser besonders kurze Vergleichszeitraum kein verlässlicher Indikator für künftige Ergebnisse.

- Die Wertentwicklung eines Finanzinstruments, eines Finanzindex oder einer Wertpapierdienstleistung wird durch Provisionen, Gebühren und andere Entgelte reduziert, die von den individuellen Umständen des Investors abhängen.
- Infolge von Währungsschwankungen kann das Veranlagungsergebnis eines Finanzinstruments sowie einer Finanz- oder Wertpapierdienstleistung steigen oder fallen.
- Prognosen zu zukünftigen Entwicklungen beruhen auf reinen Schätzungen und Annahmen. Die tatsächliche zukünftige Entwicklung kann von der Prognose abweichen. Prognosen sind daher kein verlässlicher Indikator für künftige Ergebnisse und Entwicklungen eines Finanzinstruments, eines Finanzindex oder einer Wertpapierdienstleistung.

Die in dieser Publikation allfällig enthaltenen und als solche bezeichneten Informationen/Empfehlungen von Analysten aus Tochterbanken der RBI werden unter der Verantwortung der RBI unverändert weitergegeben.

Eine Darstellung der Konzepte und Methoden, die bei der Erstellung von Finanzanalysen angewendet werden, ist verfügbar unter: www.raiffeisenresearch.com/concept_and_methods

Detaillierte Information zur Sensitivitätsanalyse (Verfahren zur Prüfung der Stabilität der in Zusammenhang mit Finanzanalysen unter Umständen getätigten Annahmen) sind unter folgendem Link zu finden: www.raiffeisenresearch.com/sensitivity_analysis

Offenlegung von Umständen und Interessen, die die Objektivität der RBI gefährden könnten: www.raiffeisenresearch.com/disclosuresobjectivity

Verteilung aller Empfehlungen für die dem Erstellungsdatum der Publikation vorhergehenden 12 Monate (Spalte A) sowie die Verteilung der Empfehlungen, in deren Zusammenhang in den letzten 12 Monaten Wertpapierdienstleistungen gemäß Anhang I Abschnitte A (Wertpapierdienstleistungen und Anlagetätigkeiten) und B (Nebendienstleistungen) der Richtlinie 2014/65/EU des Europäischen Parlaments und des Rates („Spezielle Dienstleistungen“) erbracht wurden (Spalte B).

Anlageempfehlung	Spalte A Basis: Alle Empfehlungen aller Finanzinstrumente (vorhergehende 12 Monate)	Spalte B Basis: Empfehlungen von Finanzinstrumenten aller Emittenten, für die in den letzten 12 Monaten „Spezielle Dienstleistungen“ erbracht wurden
Kauf-Empfehlungen	55,7 %	53,7 %
Halten-Empfehlungen	29,1 %	28,4 %
Verkaufs-Empfehlungen	15,2 %	17,9 %

Detaillierte Informationen zu Empfehlungen der dieser Publikation unmittelbar vorausgehenden 12 Monate zu Finanzinstrumenten und Emittenten (gem. Art. 4 (1) i) Delegierte Verordnung (EU) 2016/958 vom 9. März 2016) sind verfügbar unter: https://raiffeisenresearch.com/web/rbi-research-portal/recommendation_history

Outright: Empfehlungen zu Finanzinstrumenten oder Emittenten (der dieser Publikation unmittelbar vorausgehenden 12 Monate), die eine Abweichung zu in der dieser Publikation ausgesprochenen Empfehlungen aufweisen mit Empfehlungshorizont von 1-4 Monaten.

Bond		Recommendation	Issuer
10Y Bund DE	02.08.2024	Hold	Germany
10Y Bund DE	23.02.2024	Buy	Germany
10Y Bund DE	19.01.2024	Hold	Germany
10Y Bund DE	15.12.2023	Sell	Germany
10Y Bund DE	28.09.2023	Buy	Germany
2Y Bund DE	02.08.2024	Hold	Germany
2Y Bund DE	23.02.2024	Buy	Germany
2Y Bund DE	15.12.2023	Hold	Germany
2Y Bund DE	28.09.2023	Buy	Germany

Bond		Recommendation	Issuer
10Y US Treasury	02.08.2024	Hold	USA
10Y US Treasury	23.02.2024	Buy	USA
10Y US Treasury	15.12.2023	Hold	USA
10Y US Treasury	04.10.2023	Buy	USA
10Y US Treasury	26.05.2023	Buy	USA
10Y US Treasury	04.04.2023	Hold	USA
2Y US Treasury	02.08.2024	Hold	USA
2Y US Treasury	23.02.2024	Buy	USA
2Y US Treasury	15.12.2023	Hold	USA
2Y US Treasury	04.10.2023	Buy	USA
2Y US Treasury	26.05.2023	Buy	USA
2Y US Treasury	04.04.2023	Hold	USA

Outright: Empfehlungen zu Finanzinstrumenten oder Emittenten (der dieser Publikation unmittelbar vorausgehenden 12 Monate), die eine Abweichung zu in der dieser Publikation ausgesprochenen Empfehlungen aufweisen mit Empfehlungshorizont von 9-12 Monaten.

Bond		Recommendation	Issuer
10Y Bund DE	02.08.2024	Buy	Germany
10Y Bund DE	19.01.2024	Buy	Germany
10Y Bund DE	15.12.2023	Hold	Germany
10Y Bund DE	28.09.2023	Buy	Germany
10Y Bund DE	18.08.2023	Buy	Germany
10Y Bund DE	04.08.2023	Buy	Germany
2Y Bund DE	02.08.2024	Buy	Germany
2Y Bund DE	15.12.2023	Buy	Germany
2Y Bund DE	28.09.2023	Buy	Germany
2Y Bund DE	18.08.2023	Hold	Germany
2Y Bund DE	04.08.2023	Hold	Germany

Bond		Recommendation	Issuer
10Y US Treasury	02.08.2024	Buy	USA
10Y US Treasury	15.12.2023	Buy	USA
10Y US Treasury	04.10.2023	Buy	USA
10Y US Treasury	29.06.2023	Buy	USA
2Y US Treasury	02.08.2024	Buy	USA
2Y US Treasury	15.12.2023	Buy	USA
2Y US Treasury	04.10.2023	Buy	USA

Die Information dieser Publikation entspricht dem Stand zum Erstellungsdatum. Sie kann aufgrund künftiger Entwicklungen überholt sein, ohne dass die Publikation geändert wird. Sofern nicht ausdrücklich anders offengelegt (www.raiffeisenresearch.com/special_compensation), werden die von der RBI beschäftigten Analysten nicht für bestimmte Investment Banking-Transaktionen vergütet. Die Vergütung des Autors bzw. der Autoren dieses Berichtes basiert (unter anderem) auf der Gesamtrentabilität der RBI, die sich unter anderem aus den Einnahmen aus dem Investmentbanking und sonstigen Geschäften der RBI ergibt. Im Allgemeinen verbietet die RBI ihren Analysten und diesen Bericht erstattenden Personen den Erwerb von Wertpapieren oder anderen Finanzinstrumenten jeglicher Unternehmen, die von den Analysten abgedeckt werden, sofern der Erwerb nicht von der Compliance-Abteilung der RBI vorab genehmigt wurde.

Die RBI hat folgende organisatorische oder verwaltungstechnische Vereinbarungen – einschließlich Informationsschranken – zur Verhinderung oder Vermeidung von Interessenskonflikten im Zusammenhang mit Empfehlungen getroffen: Die RBI hat grundsätzlich verbindliche Vertraulichkeitsbereiche definiert. Diese sind typischerweise solche Einheiten von Kreditinstituten, die von anderen Einheiten durch organisatorische Maßnahmen hinsichtlich des Informationsaustausches abzugrenzen sind, weil dort ständig oder vorübergehend compliance-relevante Informationen anfallen können. Compliance-relevante Informationen dürfen einen Vertraulichkeitsbereich grundsätzlich nicht verlassen und sind im internen Geschäftsverkehr auch gegenüber anderen Einheiten streng vertraulich zu behandeln. Das gilt nicht für die im üblichen Geschäftsablauf betriebsnotwendige Weitergabe von Informationen. Diese beschränkt sich jedoch auf das unbedingt Erforderliche (Need-to-know-Prinzip). Werden compliance-relevante Informationen zwischen zwei Vertraulichkeitsbereichen ausgetauscht, darf das nur unter Einschaltung des Compliance Officers erfolgen.

SONDERREGELN FÜR DAS VEREINIGTE KÖNIGREICH GROSSBRITANNIEN UND NORDIRLAND (UK): Dieses Dokument stellt weder ein öffentliches Angebot im Sinne des Kapitalmarktgesetzes („KMG“) dar, noch einen Prospekt im Sinne des KMG oder des Börsengesetzes. Ferner beabsichtigt dieses Dokument nicht die Empfehlung des Kaufs oder Verkaufs von Wertpapieren oder anderen Anlageformen im Sinne des Wertpapieraufsichtsgesetzes. Dieses Dokument stellt keinen Ersatz für die erforderliche Beratung in Bezug auf den Kauf oder Verkauf von Wertpapieren oder Anlagen dar. Für jegliche Beratung in Bezug auf den Kauf oder Verkauf von Wertpapieren oder Anlagen können Sie sich gerne an Ihre RAIFFEISENBANK wenden. Diese Publikation wurde von der Raiffeisen Bank International AG („RBI“) zur Förderung ihres Anlagengeschäftes genehmigt oder herausgegeben. Die RBI London Branch wurde von der österreichischen Finanzmarktaufsicht (FMA) ermächtigt und wird in eingeschränktem Maße von der Financial Conduct Authority („FCA“) reguliert. Details zum Ausmaß der Regulierung der Zweigniederlassung in London durch die FCA sind auf Anfrage erhältlich. Diese Veröffentlichung ist nicht für Investoren gedacht, die im Sinne der FCA-Regeln Endkunden sind, und darf daher nicht an sie verteilt werden. Weder die in diesem Dokument enthaltenen Informationen noch die darin geäußerten Meinungen stellen ein Angebot oder eine Aufforderung zu einem Angebot zum Kauf (oder Verkauf) von Anlagen dar und sind nicht derart auszulegen. Die RBI könnte eine Own Account Transaction (Transaktion in eigener Sache) im Sinne der FCA-Regeln in jede hierin erwähnte oder damit verbundene Anlage getätigt haben und als Folge einen Anteil oder eine Beteiligung an besagter Anlage halten. Die RBI könnte als Manager oder Co-Manager eines öffentlichen Angebots jedes in diesem Bericht erwähnten und/oder damit verbundenen Wertpapiers handeln oder gehandelt haben.

SPEZIFISCHE BESCHRÄNKUNGEN FÜR DIE VEREINIGTEN STAATEN VON AMERIKA UND KANADA: Dieses Dokument darf weder in die Vereinigten Staaten von Amerika oder nach Kanada oder in ihre jeweiligen Hoheitsgebiete oder Besitzungen übertragen oder darin verteilt werden, noch darf es an irgendeine US-amerikanische Person oder irgendeine Person mit Wohnsitz in Kanada verteilt werden, es sei denn, die Übermittlung erfolgt direkt durch die RB International Markets (USA) LLC, einen in den USA registrierten Broker-Dealer („RBIM“), und vorbehaltlich der nachstehenden Bedingungen.

SPEZIFISCHE INFORMATIONEN FÜR DIE VEREINIGTEN STAATEN VON AMERIKA UND KANADA: Dieses Research-Dokument ist ausschließlich für institutionelle Investoren bestimmt und unterliegt nicht allen Unabhängigkeits- und Offenlegungsstandards, die für die Erstellung von Research-Unterlagen für Kleinanleger/Privatanleger anwendbar sind. Dieser Bericht wurde Ihnen durch die RB International Markets (USA) LLC (abgekürzt „RBIM“) , einen in den US registrierten Broker-Dealer übermittelt, wurde jedoch von unserem nicht-US-amerikanischen Verbundunternehmen Raiffeisen Bank International AG („RBI“) erstellt. Jeder Auftrag zum Kauf oder Verkauf von Wertpapieren, die Gegenstand dieses Berichtes sind, müssen bei der RBIM platziert werden. Die RBIM ist unter folgender Adresse erreichbar: 1133 Avenue of the Americas, 16th Floor, New York, NY 10036, 212-600-2588. Dieses Dokument wurde außerhalb der Vereinigten Staaten von einem oder mehreren Analysten erstellt, für die möglicherweise nicht Vorschriften hinsichtlich der Erstellung von Berichten und der Unabhängigkeit von Forschungsanalysten galten, die mit jenen vergleichbar sind, die in den Vereinigten Staaten in Kraft sind. Der/die Analyst/en, der/die dieses Dokument erstellte/n, (i) sind nicht bei der Financial Industry Regulatory Authority (FINRA) in den Vereinigten Staaten als Research-Analysten registriert oder qualifiziert und (ii) dürfen keine assoziierten Personen der RBIM sein und unterliegen daher nicht den Vorschriften der FINRA, inklusive der Vorschriften bezüglich des Verhaltens oder der Unabhängigkeit von Research-Analysten.

Die in diesem Bericht enthaltenen Meinungen, Schätzungen und Prognosen sind nur zum Datum dieses Berichtes jene der RBI und können ohne Vorankündigung geändert werden. Die in diesem Bericht enthaltenen Informationen wurden von der RBI von als zuverlässig erachteten Quellen zusammengestellt, doch die RBI, ihre verbundenen Unternehmen oder irgendeine andere Person geben keinerlei ausdrückliche oder stillschweigende Zusicherung oder Gewährleistung bezüglich der Genauigkeit, Vollständigkeit und Richtigkeit des Berichtes. Jene Wertpapiere, die nicht in den Vereinigten Staaten registriert sind, dürfen weder innerhalb der Vereinigten Staaten noch an eine US-amerikanische Person direkt oder indirekt angeboten oder verkauft werden (im Sinne der Regulation S des Securities Act of 1933, abgekürzt „Wertpapiergesetz“), es sei denn, es liegt eine Ausnahme gemäß des Wertpapiergesetzes vor. Dieser Bericht stellt weder ein Angebot zum Kauf oder Verkauf eines Wertpapiers im Sinne von Abschnitt 5 des Wertpapiergesetzes dar, noch bildet dieser Bericht oder irgendeine hierin enthaltene Information die Grundlage eines Vertrages oder einer Verpflichtung irgendeiner Art welcher in diesem Zusammenhang als zuverlässig erachtet werden kann. Dieser Bericht stellt lediglich allgemeine Informationen zur Verfügung. In Kanada darf er nur an Personen mit Wohnsitz in Kanada verteilt werden, die aufgrund ihrer Befreiung von der Prospektspflicht gemäß den im jeweiligen Territorium bzw. der jeweiligen Provinz geltenden wertpapierrechtlichen Bestimmungen berechtigt sind, Abschlüsse in Zusammenhang mit den hierin beschriebenen Wertpapieren zu tätigen.

EU-VERORDNUNG NR. 833/2014 ÜBER RESTRIKTIVE MASSNAHMEN ANGESICHTS DER HANDLUNGEN RUSSLANDS, DIE DIE LAGE IN DER UKRAINE DESTABILISIEREN

Bitte beachten Sie, dass sich die Analysen und Empfehlungen nur auf Finanzinstrumente beziehen, die nicht von Sanktionen gemäß EU-Verordnung Nr. 833/2014 über restriktive Maßnahmen angesichts der Handlungen Russlands, die die Lage in der Ukraine destabilisieren, in der geltenden Fassung betroffen sind. Das sind Finanzinstrumente, die vor dem 1. August 2014 begeben wurden.

Wir machen Sie darauf aufmerksam, dass der Erwerb von Finanzinstrumenten mit einer Laufzeit von über 30 Tagen, die nach dem 31. Juli 2014 begeben wurden, gemäß EU-Verordnung Nr. 833/2014 über restriktive Maßnahmen angesichts der Handlungen Russlands, die die Lage in der Ukraine destabilisieren, in der geltenden Fassung verboten ist. Zu solchen verbotenen Finanzinstrumenten wird nicht Stellung genommen.

HINWEIS FÜR DAS FÜRSTENTUM LIECHTENSTEIN: Die RICHTLINIE 2003/125/EG DER KOMMISSION vom 22. Dezember 2003 zur Durchführung der Richtlinie 2003/6/EG des Europäischen Parlaments und des Rates in Bezug auf die sachgerechte Darbietung von Anlageempfehlungen und die Offenlegung von Interessenkonflikten wurde im Fürstentum Liechtenstein durch die Finanzanalyse-Marktmisbrauchs-Verordnung in nationales Recht umgesetzt.

Sollte sich eine Bestimmung dieses Disclaimers unter dem jeweils anwendbaren Recht als rechtswidrig, unwirksam oder nicht durchsetzbar herausstellen, ist die betreffende Bestimmung, soweit sie von den übrigen Bestimmungen trennbar ist, so zu behandeln, als wäre sie nicht Bestandteil dieses Disclaimers; in keinem Fall berührt sie die Rechtmäßigkeit, Wirksamkeit oder Durchsetzbarkeit der übrigen Bestimmungen.

Informationen gemäß § 5 E-Commerce Gesetz

Raiffeisen Bank International AG

Firmensitz: Am Stadtpark 9, 1030 Wien

Postanschrift: 1010 Wien, Postfach 50; Telefon: +43-1-71707-0; Fax: + 43-1-71707- 1848

Firmenbuchnummer: FN 122119m beim Handelsgericht Wien

Umsatzsteuer-Identifikationsnummer: UID ATU 57531200

Österreichisches Datenverarbeitungsregister: Datenverarbeitungsregisternummer (DVR): 4002771

S.W.I.F.T.-Code: RZBA AT WW

Aufsichtsbehörden: Als ein Kreditinstitut gemäß § 1 Bankwesengesetz (BWG) unterliegt die Raiffeisen Bank International AG (RBI) der Aufsicht der Finanzmarktaufsicht (FMA) und der Oesterreichischen Nationalbank. Darüber hinaus unterliegt die RBI der behördlichen Aufsicht der Europäischen Zentralbank (EZB), die diese innerhalb eines Einheitlichen Aufsichtsmechanismus (Single Supervisory Mechanism – SSM) wahrnimmt, der aus der EZB und den nationalen zuständigen Behörden besteht ([Verordnung \(EU\) Nr. 1024/2013 des Rates](#) – SSM-Verordnung). Verweise auf gesetzliche Normen beziehen sich auf solche der Republik Österreich, soweit nicht ausdrücklich anders angeführt.

Mitgliedschaft: Die Raiffeisen Bank International AG ist Mitglied der Wirtschaftskammer Österreich, Bundessparte Bank und Versicherung, Fachverband der Raiffeisenbanken.

Angaben nach dem österreichischen Mediengesetz

Herausgeber und Redaktion dieser Publikation: Raiffeisen Bank International AG, Am Stadtpark 9, A-1030 Wien

Medieninhaber dieser Publikation: Raiffeisen Research – Verein zur Verbreitung von volkswirtschaftlichen Analysen und Finanzmarktanalysen

Am Stadtpark 9, A-1030 Wien

Bitte beachten Sie die Risikohinweise und Aufklärungen am Ende des Dokuments

Vorstand von Raiffeisen Research – Verein zur Verbreitung von volkswirtschaftlichen Analysen und Finanzmarktanalysen:

Mag. Gunter Deuber (Obmann), Mag. Helge Rechberger (Obmann-Stv.)

Raiffeisen Research – Verein zur Verbreitung von volkswirtschaftlichen Analysen und Finanzmarktanalysen ist als behördlich registrierter Verein konstituiert. Zweck und Tätigkeit des Vereins ist unter anderem die Verbreitung von Analysen, Daten, Prognosen und Berichten und ähnlichen Publikationen bezogen auf die österreichische und internationale Volkswirtschaft und den Finanzmarkt.

Grundlegende inhaltliche Richtung dieser Publikation: Analyse zu Volkswirtschaft, Zinsen und Währungen, Staatsanleihen und Unternehmensanleihen, Aktien sowie Rohstoffen mit den regionalen Schwerpunkten Eurozone sowie Zentral- und Osteuropa unter Berücksichtigung der globalen Märkte.

Die Analyse erfolgt unter Einsatz der unterschiedlichen Analyse-Ansätze: Fundamentaler Analyse, quantitativer Analyse und/oder technischer Analyse.

Hersteller dieser Publikation: Raiffeisen Bank International AG, Am Stadtpark 9, A-1030 Wien

Editor: Gunter Deuber, RBI WIEN;

Fertiggestellt: 01.10.2024, 18:00 Uhr MEZ / Erstmalige Weitergabe: 03.10.2024, 18:00 Uhr MEZ